

UAB TAURAGĖS AUTOBUSŲ PARKAS

**Nepriklausomo auditoriaus išvada
bei metinės finansinės ataskaitos už metus,
pasibaigusius 2023 m. gruodžio 31 d.**

2024 m. kovo mėn.

Klaipėda

UAB TAURAGĖS AUTOBUSŲ PARKAS

Įmonės kodas 179286788, Pramonės g. 30, 72363 Tauragė

TURINYS

Puslapių skaičius

NEPRIKLAUSOMO AUDITORIAUS IŠVADA	3
FINANSINĖ ATSKAITOMYBĖ:	
METINIS PRANEŠIMAS	19
BALANSAS	2
PELNO (NUOSTOLIŲ) ATASKAITA	1
NUOSAVO KAPITALO POKYČIŲ ATASKAITA	2
PINIGŲ SRAUTŲ ATASKAITA	2
AIŠKINAMASIS RAŠTAS	22

NEPRIKLAUSOMO AUDITORIAUS IŠVADA

UAB Tauragės autobusų parkas akcininkams

Išvada dėl finansinių ataskaitų audito

Nuomonė

Mes atlikome UAB Tauragės autobusų parkas (toliau – Bendrovė) finansinių ataskaitų, kurias sudaro 2023 m. gruodžio 31 d. balansas ir tą dieną pasibaigusių metų pelno (nuostolių) ataskaita, pinigų srautų ataskaita, nuosavo kapitalo pokyčio ataskaita, aiškinamasis raštas, įskaitant reikšmingų apskaitos metodų santrauką, auditą.

Mūsų nuomone, pridėtos finansinės ataskaitos visais reikšmingais atžvilgiais parodo tikrą ir teisingą vaizdą apie Bendrovės 2023 m. gruodžio 31 d. finansinę padėtį ir tą dieną pasibaigusių metų finansinius veiklos rezultatus ir pinigų srautus pagal Lietuvos finansinės atskaitomybės standartus.

Pagrindas nuomonei pareikšti

Auditą atlikome pagal tarptautinius audito standartus (toliau – TAS). Mūsų atsakomybė pagal šiuos standartus išsamiai apibūdinta šios išvados skyriuje „Auditoriaus atsakomybė už finansinių ataskaitų auditą“. Mes esame nepriklausomi nuo Bendrovės pagal Tarptautinių apskaitos specialistų etikos standartų valdybos išleistą Tarptautinį apskaitos profesionalų etikos kodeksą (įskaitant tarptautinius nepriklausomumo standartus) (toliau – TASESV kodeksas) ir Lietuvos Respublikos finansinių ataskaitų audito įstatymo reikalavimus, susijusius su auditu Lietuvos Respublikoje. Mes taip pat laikomės kitų etikos reikalavimų, susijusių su Lietuvos Respublikos finansinių ataskaitų audito įstatymu ir TASESV kodeksu. Mes tikime, kad mūsų surinkti audito įrodymai yra pakankami ir tinkami mūsų nuomonei pagrįsti.

Kita informacija

Kitą informaciją sudaro informacija, pateikta Bendrovės metiniame pranešime, tačiau ji neapima finansinių ataskaitų ir mūsų auditoriaus išvados apie jas. Vadovybė yra atsakinga už kitos informacijos pateikimą.

Mūsų nuomonė apie finansines ataskaitas neapima kitos informacijos ir mes nepateikiame jokios formos užtikrinimo išvados apie ją, išskyrus kaip nurodyta toliau.

Atliekant finansinių ataskaitų auditą, mūsų atsakomybė yra perskaityti kitą informaciją ir apsvarstyti, ar yra reikšmingų neatitikimų informacijai, pateiktai finansinėse ataskaitose, arba mūsų žinioms, pagrįstoms atliktu auditu, ir ar ji yra kitaip reikšmingai iškraipyta. Jeigu remdamiesi atliktu darbu pastebime reikšmingą kitos informacijos iškraipymą, mes turime atskleisti šį faktą. Mes neturime su tuo susijusių pastebėjimų.

Mes taip pat privalome įvertinti, ar Bendrovės metiniame pranešime pateikta finansinė informacija atitinka tų pačių finansinių metų finansines ataskaitas bei ar metinis pranešimas buvo parengtas, laikantis taikomų teisinių reikalavimų. Mūsų nuomone, pagrįsta finansinių ataskaitų audito metu atliktu darbu, visais reikšmingais atžvilgiais:

- Bendrovės metiniame pranešime pateikti finansiniai duomenys atitinka tų pačių finansinių metų finansinių ataskaitų duomenis; ir
- Bendrovės metinis pranešimas buvo parengtas laikantis LR įmonių atskaitomybės įstatymo reikalavimų

Vadovybės ir už valdymą atsakingų asmenų atsakomybė už finansines ataskaitas

Vadovybė yra atsakinga už šių finansinių ataskaitų parengimą ir teisingą pateikimą pagal Lietuvos Respublikoje galiojančius teisės aktus, reglamentuojančius buhalterinę apskaitą ir finansinę atskaitomybę, ir Lietuvos finansinės atskaitomybės standartus bei tokią vidaus kontrolę, kokia, vadovybės nuomone, yra būtina finansinėms ataskaitoms parengti be reikšmingų iškraipymų dėl apgaulės ar klaidos.

Rengdama finansines ataskaitas vadovybė privalo įvertinti Bendrovės gebėjimą tęsti veiklą ir atskleisti (jei būtina) dalykus, susijusius su veiklos tęstinumu ir veiklos tęstinumo apskaitos principo taikymu, išskyrus tuos atvejus, kai vadovybė ketina likviduoti Bendrovę ar nutraukti veiklą arba neturi kitų realių alternatyvų, tik taip pasielgti.

Už valdymą atsakingi asmenys privalo prižiūrėti Bendrovės finansinių ataskaitų rengimo procesą.

Auditoriaus atsakomybė už finansinių ataskaitų auditą

Mūsų tikslas yra gauti pakankamą užtikrinimą dėl to, ar finansinės ataskaitos kaip visuma nėra reikšmingai iškraipytos dėl apgaulės ar klaidos, ir išleisti auditoriaus išvadą, kurioje pateikiama mūsų nuomonė. Pakankamas užtikrinimas – tai aukšto lygio užtikrinimas, o ne garantija, kad reikšmingą iškraipymą, jeigu jis yra, visada galima nustatyti per auditą, kuris atliekamas pagal TAS. Iškraipymai, kurie gali atsirasti dėl apgaulės ar klaidos, laikomi reikšmingais, jeigu galima pagrįstai numatyti, kad atskirai ar kartu jie gali turėti didelės įtakos vartotojų ekonominiams sprendimams, priimamiems remiantis finansinėmis ataskaitomis.

Atlikdami auditą pagal TAS, viso audito metu priėmėme profesinius sprendimus ir laikėmės profesinio skepticizmo principo. Mes taip pat:

- Nustatėme ir įvertinome finansinių ataskaitų reikšmingo iškraipymo dėl apgaulės arba klaidų riziką, suplanavome ir atlikome procedūras kaip atsaką į tokią riziką ir surinkome pakankamų tinkamų audito įrodymų mūsų nuomonei pagrįsti. Reikšmingo iškraipymo dėl apgaulės neaptikimo rizika yra didesnė nei reikšmingo iškraipymo dėl klaidų neaptikimo rizika, nes apgaule gali būti sukčiavimas, klastojimas, tyčinis praleidimas, klaidingas aiškinimas arba vidaus kontrolių nepaisymas.
- Supratome su auditu susijusias vidaus kontroles, kad galėtume suplanuoti konkrečiomis aplinkybėmis tinkamas audito procedūras, o ne tam, kad galėtume pareikšti nuomonę apie Bendrovės vidaus kontrolės veiksmingumą.
- Įvertinome taikomų apskaitos metodų tinkamumą ir vadovybės atliktų apskaitinių vertinimų bei su jais susijusių atskleidimų pagrįstumą.
- Padarėme išvadą dėl taikomo veiklos tęstinumo apskaitos principo tinkamumo ir dėl to, ar, remiantis surinktais įrodymais, egzistuoja su įvykiais ar sąlygomis susijęs reikšmingas neapibrėžtumas, dėl kurio gali kilti reikšmingų abejonių dėl Bendrovės gebėjimo tęsti veiklą. Jeigu padarome išvadą, kad toks reikšmingas neapibrėžtumas egzistuoja, auditoriaus išvadoje privalome atkreipti dėmesį į susijusius atskleidimus finansinėse ataskaitose arba, jeigu tokių atskleidimų nepakanka, turime modifikuoti savo nuomonę. Mūsų išvados pagrįstos audito įrodymais, kuriuos surinkome iki auditoriaus išvados datos. Tačiau, būsimi įvykiai ar sąlygos gali lemti, kad Bendrovė negalės toliau tęsti savo veiklos.
- Įvertinome bendrą finansinių ataskaitų pateikimą, struktūrą ir turinį, įskaitant atskleidimus, ir tai, ar finansinėse ataskaitose pateikti pagrindžiantys sandoriai ir įvykiai taip, kad atitiktų teisingo pateikimo koncepciją.

Mes, be visų kitų dalykų, privalome informuoti už valdymą atsakingus asmenis apie audito apimtį ir atlikimo laiką bei reikšmingus audito pastebėjimus, įskaitant svarbius vidaus kontrolės trūkumus, jeigu juos nustatėme audito metu.

Atestuota auditorė Nijolė Zibalienė
Auditoriaus pažymėjimo Nr. 000332
UAB „Optimus auditus“
Audito įmonės pažymėjimo Nr. 001382



2024 m. kovo 20 d.
Bijūnų g. 8, Klaipėda, Lietuvos Respublika

Elektroniniu auditoriaus parašu pasirašoma tik Nepriklausomo auditoriaus išvada



**UŽDAROSIOS AKCINĖS BENDROVĖS
TAURAGĖS AUTOBUSŲ PARKO
2023 M. METINIS PRANEŠIMAS**

Sudarymo data: 2024 m. kovo 8 d.

Tauragė, 2024

BENDROJI DALIS

Ataskaitinis laikotarpis

UAB Tauragės autobusų parko (toliau - Bendrovė) metinis pranešimas parengtas už laikotarpį nuo 2023 m. sausio 1 d. iki 2023 m. gruodžio 31 d.

2023-ųjų metų metinis pranešimas parengtas vykdant Lietuvos Respublikos įmonių finansinės atskaitomybės bei Lietuvos Respublikos akcinių bendrovių įstatymų nuostatas, bei atsižvelgiant į UAB Tauragės autobusų parko 2023-ųjų metų analitinius rezultatus, statistinius duomenis.

Bendrovės kontaktiniai duomenys

Bendrovės teisinė forma ir pavadinimas	Uždaroji akcinė bendrovė Tauragės autobusų parkas
Įregistravimo data	1992 m. kovo 27 d.
Registro tvarkytojas	Valstybės įmonė Registrų centras
Įmonės kodas	179286788
PVM mokėtojo kodas	LT792867811
Buveinės adresas	Pramonės g. 30, 72363 Tauragė
Telefono numeris	(8-446) 61 114
Elektroninis paštas	info@tauragesautobusai.lt
Interneto svetainės adresas	http://www.tauragesautobusai.lt

2023 m. gruodžio 31 d. Bendrovė dukterinių ir asocijuotųjų įmonių ir pagal jungtinės veiklos (partnerystės) sutartį kontroliuojamų įmonių neturėjo. Taip pat neturėjo ir neturi savarankiškų filialų ir atstovybių.

Bendrovės įstatinis kapitalas yra 495 621 eurai 44 centai, kurį sudaro 17 114 vnt. paprastųjų vardinių akcijų, kurių kiekvienos nominali vertė – 28,96 euro. Visos Bendrovės akcijos yra apmokėtos. Bendrovės įstatuose akcininkams nėra nurodyta jokių apribojimų dėl akcijų suteikiamų teisių ar specialiųjų valdymo teisių. Pati Bendrovė neturi įsigijusi nuosavų akcijų. 2023 m. gruodžio 31 d. Bendrovė nėra išleidusi jokių konvertuojamųjų vertybinių popierių, keičiamųjų vertybinių popierių ar garantinių vertybinių popierių, taip pat neturi neapmokėtų įsigijimo teisių ar įsipareigojimų padidinti akcinį kapitalą.

Bendrovės vykdoma veikla

Pagrindinė UAB Tauragės autobusų parkas vykdoma veikla – keleivių vežimas reguliariais miesto, priemiesčio, regiono ir tolimojo susisiekimo nustatytais maršrutais. Bendrovė taip pat užsiima ir kitomis veiklomis, tokiomis kaip:

- ✓ autobusų su vairuotoju nuoma specialiaisiais ir užsakomaisiais reisais,
- ✓ siuntų, smulkių siuntų, dokumentų gabenimas kelių transporto priemonėmis;
- ✓ išankstinių autobusų bilietų pardavimas ir keleivių bagažo saugojimas autobusų stotyje,
- ✓ reklaminių plotų nuoma ant autobusų,
- ✓ teritorijos nuoma garažo teritorijoje ir patalpų administraciniame pastate,
- ✓ sunkiasvorių transporto priemonių remonto paslaugos.

Bendrovės teikiamos keleivių vežimo paslaugos didžiąja dalimi yra skirtos užtikrinti viešojo transporto paslaugų prieinamumą miestuose ir regionuose. Nuo 2023 m. spalio 1 d. Tauragės regione pradėjo veikti elektroninis bilietas. Su šiuo bilietu galima važiuoti visais vietinio (miesto ir priemiesčio) susisiekimo maršrutais, t.y. ne tik UAB Tauragės autobusų parko vykdomais maršrutais, bet ir UAB Jurbarko autobusų parko, UAB „Šilalės autobusų parko“ bei Pagėgių savivaldybės vykdomais maršrutais. Todėl didžiąja dalimi Bendrovės finansinės pajamos priklauso nuo kompensacijų už transporto lengvatas, už visuomenei suteiktas būtinas paslaugas aptarnaujant nuostolingus maršrutus ir keleivių vežimo miesto, priemiesčio ir regionų maršrutais.

Pagrindinės veiklos vykdymui Bendrovė turi reikalingas licencijas ir pažymėjimus:

1. Europos Bendrijos tarptautinio keleivių vežimo samdos pagrindais ir už atlygį tolimojo ir miesto susisiekimo autobusais licenciją Nr. 6000396;
2. Kelių transporto licenciją Nr. 000395 vežti keleivius tolimojo susisiekimo autobusais Lietuvos teritorijoje;
3. Keleivių vežimo kelių transportu profesinės kompetencijos pažymėjimą Nr. C001732, Nr. D003371.

Bendrovės veiklos tikslas ir strategija

UAB Tauragės autobusų parkas veiklos tikslas – atsižvelgti į rajono gyventojų, esamų ir potencialių klientų poreikius ir lūkesčius, besikeičiančią ekonominę ir socialinę aplinką ir tuo remiantis:

- užtikrinti profesionalų ir kokybišką keleivių vežimą Bendrovės autobusais vietinio (miesto ir priemiesčio, regiono), tolimojo ir tarptautiniais (užsakomaisiais) maršrutais;
- naujinti turimą autotransporto parką, atsisakant taršių, aplinkai „nedraugiškų“ transporto priemonių;

- plėsti atsinaujinančių energijos šaltinių naudojimą;
- gerinti darbo kokybę, tobulinti darbuotojų bendruosius ir specialiuosius gebėjimus, kelti kvalifikacijas;
- kelti komercinių paslaugų pelningumo lygį per investicijas į perspektyvius ir atsiperkančius projektus;
- diegti inovacijas ir vystyti technologinius procesus;
- siekti kelti darbuotojų motyvaciją – taikyti lojalumo, grindžiamo bendrovės vertybėmis, indekso nustatymo ir darbuotojų skatinimo metodika;
- užtikrinant akcininkų interesus, siekti pelno racionaliai naudojant bendrovės turtą bei kitus išteklius;
- siekti veiklos eksploatacinių ir ekonominių rodiklių teigiamos dinamikos.

Pagrindinė strategija:

- socialiai atsakingo verslo vystymas visuomenės gerovei, regiono plėtrai ir akcininkų lūkesčiams pateikti;
- inovacijomis veiklą grindžianti, aukštų kokybinių standartų viešąsias paslaugas keleivių pervežimo teikianti, aukščiausios veiklos skaidrumo, ekologiškumo bei socialinės atsakomybės standartus veikloje propaguojanti bendrovė.

BENDROVĖS ORGANIZACINĖ STRUKTŪRA IR VALDYMAS

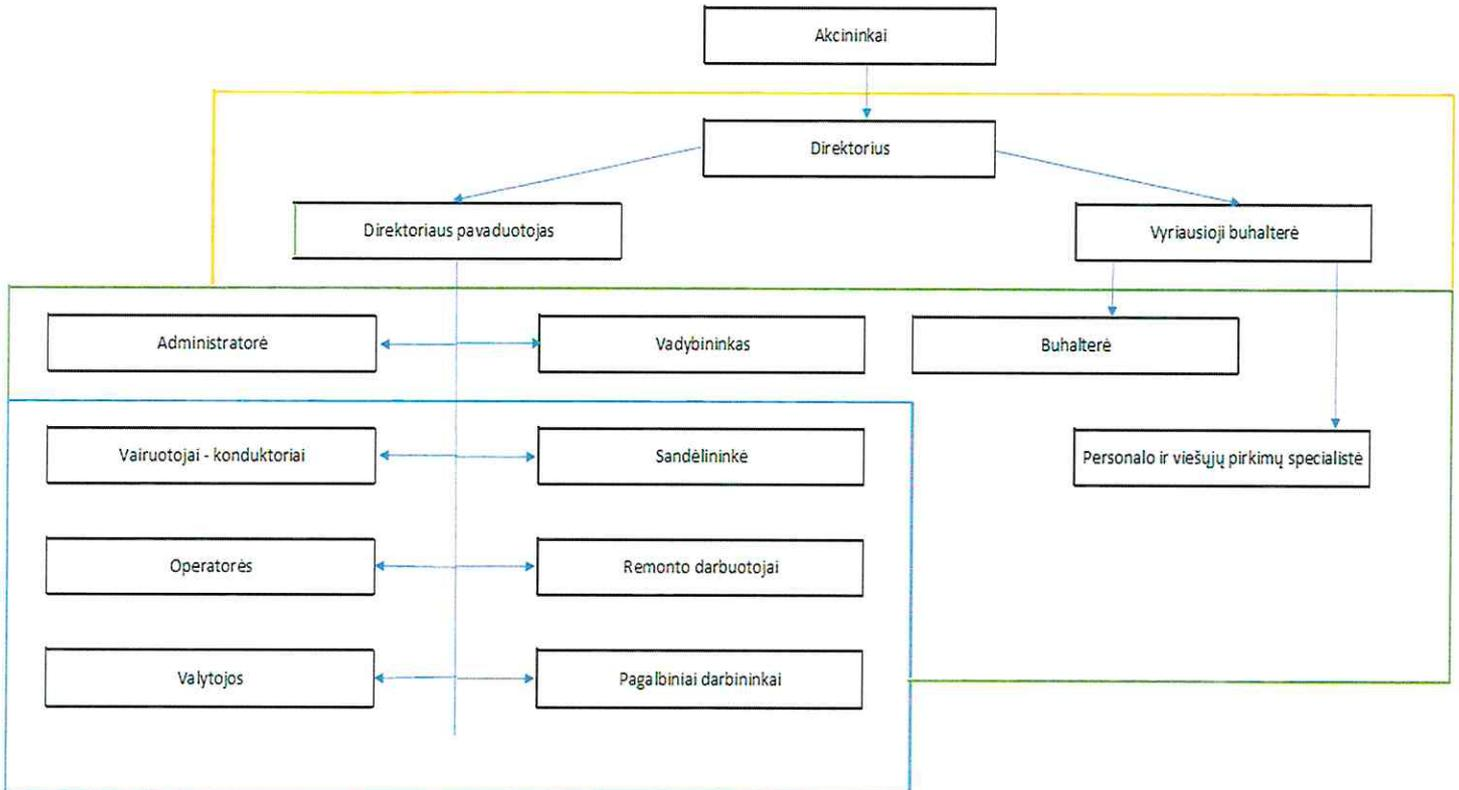
Bendrovės steigėja yra Tauragės rajono savivaldybės taryba, visos akcijos 100 procentų nuosavybės teise priklauso Tauragės rajono savivaldybės tarybai.

Bendrovės vadovas, kaip vienasmenis valdymo organas, yra direktoriaus pavaduotojas, laikinai einantis direktoriaus pareigas nuo 2022 m. liepos 1 d. Rimanto Martinavičiaus, UAB Tauragės autobusų parkas vienintelė darbovietė, kurioje dirba pagal darbo sutartį, su kitomis įmonėmis darbo sutarčių neturi. Rimantas Martinavičius taip pat yra Lietuvos nacionalinės vežėjų automobiliais asociacijos „Linava“ viceprezidentas keleiviniam transportui, keleivinio transporto tarybos pirmininkas.

Bendrovėje nebelikus valdybos, dalis atsakomybių ir pareigų buvo paskirta vykdyti UAB Tauragės autobusų parkas l.e.p. direktoriui Rimantui Martinavičiui, kitą dalį perėmė Tauragės rajono savivaldybės administracija bei Tauragės rajono savivaldybės taryba. Todėl visi su Bendrovės veikla susiję klausimai, numatytų strategijų, atsiskaitymų aptarimai vykta Tauragės administracijos direktorės nustatyta tvarka, dalyvaujant abiem šalims.

Remiantis UAB Tauragės autobusų parko direktoriaus 2023 m. gruodžio 29 d. įsakymu Nr. 1-24, UAB Tauragės autobusų parko organizacinė struktūra ir valdymas pavaizduota schemoje (1 pav.).

1 pav. UAB Tauragės autobusų parkas valdymo schema



Bendrovėje veikia darbuotojų profesinė sąjunga, kurioje yra 30 narių. Nuo 2023 m. sausio 1 d. veikianti kolektyvinė sutartis, pasirašyta tarp darbdavio ir bendrovės darbuotojų kolektyvo, apibrėžia darbo, darbo apmokėjimo ir kitas socialines bei ekonomines sąlygas.

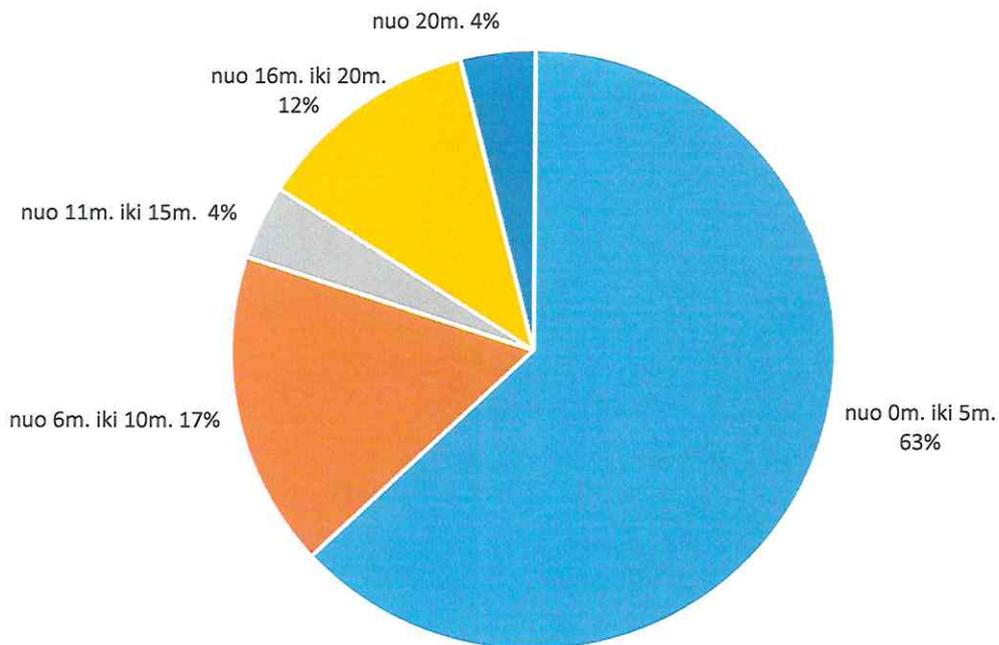
BENDROVĖS VEIKLOS VYKDYMO RODIKLIAI

Bendrovės transporto priemonių analizė

Bendrovės misija teikti Tauragės rajono gyventojams ir svečiams saugaus, punktualaus ir dėmesingo keleivių vežimo ir aptarnavimo paslaugas neatsiejama nuo tokių dalykų, kaip autobusų komfortabilumas, švara ir patogumas, taip pat reisų dažnumas.

Ataskaitinio laikotarpio pabaigoje Bendrovė eksploatavo 51 autobusą, kurių eksploatavimo metų vidurkis 6,15 metai (nuo 2001 m. iki 2023 m. gamybos), iš jų: 30 autobusų skirti miesto, priemiesčio ir regiono maršrutams, 10 – tolimojo reguliaraus susisiekimo maršrutams, pagal paslaugų teikimo sutartis su Tauragės miesto mokyklomis eksploatuoja 11 mokyklinių autobusų: 4 vnt. – VW Crafter Altas, 4 vnt. – IVECO, 3 vnt. – Mercedes-Benz Sprinter Altas.

1 diagrama. Autobusų pasiskirstymas pagal eksploataavimo trukmę nuo pagaminimo datos




Per 2023 metus iš ilgalaikio turto buvo nurašytas du autobusai, kurie buvo netinkami eksploatuoti dėl techninės būklės.

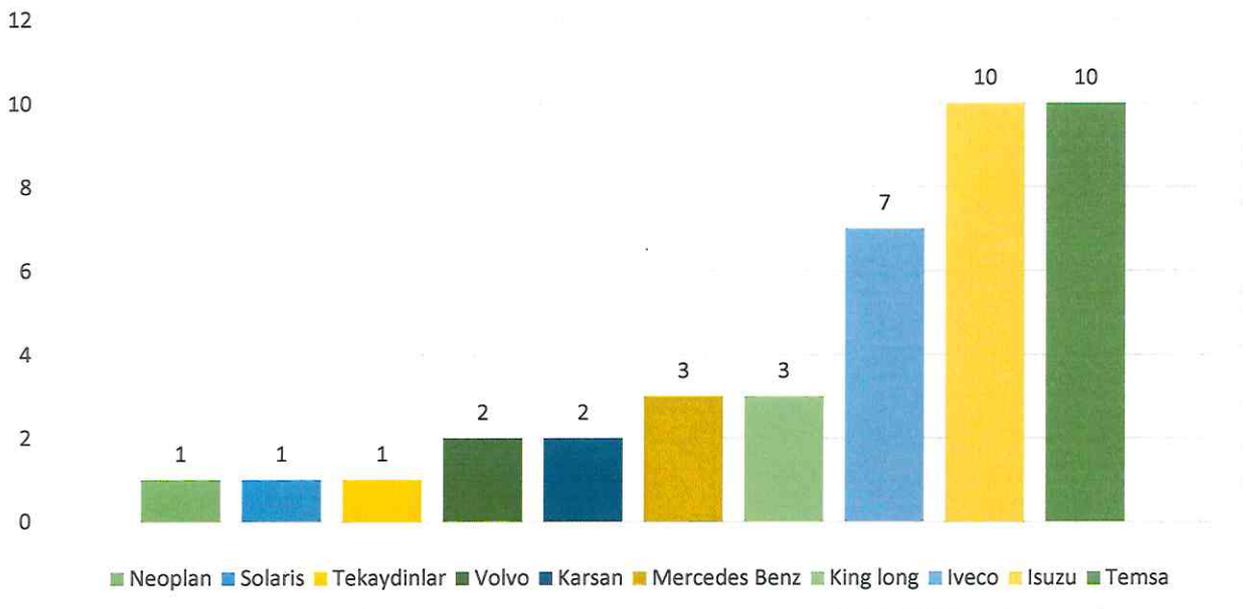
Autobusams yra keliami aukšti saugumo reikalavimai – techninė apžiūra atliekama du kartus per metus (kas pusmetį), mokamas kelių mokestis (išsigyjamos kelių e. vinjetės), autobusai draudžiami privalomuoju civilinės atsakomybės draudimu bei Kasko draudimu.

2 diagrama. Mokyklinių autobusų skaičius pagal gamybinę markę

Mokykliniai autobusai



3 diagrama. Autobusų skaičius pagal gamybinę markę



Bendrovės autobusai yra M3 klasės saugūs ir ekologiški, atitinkantys Euro-6 reikalavimus. Juose sumontuota autonominė šildymo ir vėdinimo įranga, taip pat informacinės švieslentės bei vaizdo kameros, veikia bevielis interneto ryšys. Autobusai pritaikyti žmonėms su negalia, juose įmontuoti elektriniai keltuvai. Transporto priemonės patogios keleiviams, pritaikytos vietinio (miesto, priemiestinio ir regionų) bei tolimojo reguliaraus susisiekimo maršrutams.

Autobusų techninei būklei užtikrinti, autobusai remontuojami Bendrovės techninio remonto dirbtuvėse. Remontas vykdomas operatyviai – tai įrodo geras maršrutų įvykdymo procentas.

Siekiant gerinti paslaugų kokybę ir didinti gaunamas pajamas, Bendrovėje sistemingai atliekami tyrimai, susiję su keleivių srautu, atliekama autobusų apkrovimo analizė, sprendžiami maršrutų optimizavimo variantai. Atliekamų tyrimų rezultatai rodo, kad UAB Tauragės autobusų parko aptarnaujami autobusų maršrutai yra sudaryti pakankamai racionaliai ir jie yra keičiami ar koreguojami nežymiai.

Vietinio reguliaraus susisiekimo autobusų maršrutų analizė

Vietinio (miesto ir priemiestinio) reguliaraus susisiekimo autobusų maršrutai yra organizuojami pagal su Tauragės rajono savivaldybės administracija pasirašytą 2017 m. rugsėjo 7 d. Viešųjų paslaugų teikimo sutartį. Nuo 2023 m. spalio 1 d. Tauragės, Jurbarko, Šilalės ir Pagėgių savivaldybėse buvo įdiegta elektroninio biliето sistema. Elektroninių terminuotų neriboto kelionių skaičiaus vardinių biliетų ir vienkartinių biliетų įkainius patvirtino Tauragės rajono savivaldybės taryba 2023 m. rugpjūčio 2 d. sprendimu Nr. 1-232.

Per 2023 m. Bendrovė Tauragės mieste ir rajone aptarnavo 8 miesto bei 37 priemiesčio maršrutus. Bendra visų vietinio (miesto ir priemiestinio) bei regioninio reguliaraus susisiekimo atliktų

maršrutų rida sudarė 1 048,25 tūkst. km, t. y. 2023 m. lyginant su 2022 m. rida padidėjo 14,09 proc. Iš viso vietinio reguliaraus susisiekimo autobusų maršrutais vežta 654,80 tūkst. keleivių, taigi 2023 m. lyginant su 2022 m. keleivių skaičius padidėjo 15,85 proc. Ridos bei keleivių srauto didėjimą įtakojo padidėjęs regioninio ir miesto maršrutų reisų skaičius.

1 lentelė. Vietinio reguliaraus susisiekimo autobusų maršrutais analizė

	2023 m.	2022 m.	Pokytis, proc.
Metinė rida, tūkst. km	1048,25	918,79	14,09
miesto maršrutais	326,53	316,78	3,07
iš jų žalieji kilometrai:	242,38	212,04	14,31
regioniniais maršrutais	226,35	71,84	215,07
iš jų žalieji kilometrai:	51,3	0,00	-
priemiesčio maršrutais	495,37	530,17	-6,56
iš jų žalieji kilometrai:	130,77	38,05	243,68
Reisų sk.	81 618	72 222	13,00
miesto maršrutais	53 506	47 850	11,82
regioniniais maršrutais	6 470	2 008	222,21
priemiesčio maršrutais	21 642	24 372	-11,20
Pervežta keleivių, tūkst.	654,80	565,19	15,85
miesto maršrutais	353,94	300,38	17,83
regioniniais maršrutais	68,41	19,67	247,79
priemiesčio maršrutais	232,45	264,81	-12,22
Pajamos, tūkst. Eur	563,44	450,92	24,95
pajamos iš pervežimų mieste, tūkst. Eur	202,88	141,92	42,96
pajamos iš pervežimų regione, tūkst. Eur	117,856	35,77	-
pajamos iš pervežimų priemiestyje, tūkst. Eur	242,70	273,22	-11,17
Kompensacija, tūkst. Eur	957,15	646,83	47,98
Pajamos ir kompensacijos iš viso, tūkst. Eur	1 520,59	1 097,74	38,52
Sąnaudos iš viso, tūkst. Eur	1383,36	1 126,93	22,75
miesto pervežimų sąnaudos, tūkst. Eur	496,18	409,35	21,21
regioninių pervežimų sąnaudos, tūkst. Eur	241,62	91,18	-
priemiesčio pervežimų sąnaudos, tūkst. Eur	645,57	626,40	3,06
Pajamos iš pervežimų vietinio susisiekimo maršrutuose, Eur/1 km	0,5375	0,4908	-
Kompensacija, Eur/1 km	0,913	0,704	-
Sąnaudos reguliariuose maršrutuose, Eur/1 km	1,3197	1,2265	-

Tolimojo reguliaraus susisiekimo autobusų maršrutų analizė

Tolimojo susisiekimo kryptys bei tvarkaraščiai, jų pakeitimai, atnaujinimai, nutraukimai yra derinami su Lietuvos transporto saugos administracija. Per 2023 m. Bendrovė aptarnavo 3 tolimojo reguliaraus susisiekimo autobusų maršrutus.

Bendra tolimojo reguliaraus susisiekimo atliktų maršrutų rida sudarė 437,16 tūkst. km, 2023 m. lyginant su 2022 m. rida sumažėjo 3,16 proc. Nors lyginant su 2022 m. rida mažėjo, bet pervežtų keleivių skaičius didėjo 4,07 proc. Iš viso per 2023 m. pervežta 95,16 tūkst. keleivių

Tolimojo reguliaraus susisiekimo maršrutų įvykdymas – 99,89 proc.

2 lentelė. Tolimojo reguliaraus susisiekimo autobusų maršrutais analizė

	2023 m.	2022 m.	Pokytis, proc.
<i>Metinė rida, tūkst. km</i>	437,16	451,41	-3,16
<i>Pervežta keleivių, tūkst.</i>	95,16	91,44	4,07
<i>Pajamos, tūkst. Eur</i>	429,57	394,72	8,83
<i>Sąnaudos iš viso, tūkst. Eur</i>	398,03	375,95	5,87
Pajamos iš pervežimų tolimojo susisiekimo maršrutuose, Eur/1 km	0,9826	0,8744	-
Sąnaudos reguliariuose maršrutuose, Eur/1 km	0,9105	0,8374	-

Užsakomųjų reisų analizė

Bendrovė turi visas galimybes papildomai vykdyti užsakomuosius reišus ne tik Lietuvoje, bet ir tarptautiniais užsakymais. Užsakovams teikiamos kokybiškos paslaugos, tenkinant jų norus, pasiūlant reikalingų dydžių autobusus. Iš Bendrovės praktikos pastebima, jog daugėja mažesnių grupių vežimai, todėl turimi keletas didelės talpos autobusai pilnai išpildo Bendrovės poreikius.

Dėl papildomų užsakomųjų reisų metinė rida per 2023 m. didėjo – 26,97 proc., pajamos – 17,28 proc., o sąnaudos – 25,84 proc.

3 lentelė. Užsakomųjų reisų analizė

	2023 m.	2022 m.	Pokytis, proc.
<i>Metinė rida, tūkst. km</i>	311,86	245,62	26,97
<i>Pajamos, tūkst. Eur</i>	250,09	213,25	17,28
<i>Sąnaudos iš viso, tūkst. Eur</i>	244,45	194,26	25,84
Pajamos, Eur/1 km	0,80	0,8682	-
Sąnaudos, Eur/1 km	0,78	0,7909	-

Bendrovė pagal sudarytas sutartis su Tauragės miesto mokyklomis teikia mokinių pavėžėjimo paslaugą mokykliniais (geltonaisiais) autobusiukais bei jų eksploatavimą. Per 2023 m. Bendrovė pasirašė papildomą susitarimą su mokykla ir eksploatuoja dar 1 mokyklinį (geltonąjį) autobusiuką.

Elektriniai autobusai eksploatacija

UAB Tauragės autobusų parkas šiuo metu turi 16 elektrinių autobusų: Solaris Urbino 8.9 Electric – 1 vnt., Iveco/Rosero 70C18H – 2 vnt., Karsan E-Atak – 2 vnt., Isuzu Novociti Volt – 8 vnt., King Long Pev 9 – 3 vnt., kurie prisideda prie viešojo transporto teikiamų paslaugų kokybės gerinimo ir oro taršos mažinimo. Tai ekologiška, patogi ir patraukli transporto priemonė miesto gyventojams ir svečiams.



Tauragės regiono viešojo transporto sistemos elektroninio bilieto įdiegimas

Elektroninio bilieto įdiegimas yra VŠĮ „Žalioji regionas“ projektas, kuris startavo nuo 2023 m. spalio 1 d., tai bendra viešojo transporto sistema, kuri sujungia Tauragės, Jurbarko, Šilalės rajonų ir Pagėgių miesto savivaldybes ir leidžia keliauti neribotai visame regione.

UAB Tauragės autobusų parko autobusams buvo atnaujintas 41 – as kasos aparatas įdiegti komposteriai bei borto kompiuteriai, įdiegta posistemė, pritaikyta iEKA (išmaniųjų elektroninių kasos aparatų posistemis) reikalavimams, tai įmonei sutaupė apie 100 000 tūkstančių eurų, nes savomis lėšomis nereikėjo atsinaujinti kasos aparatų, taip pat elektroninio bilieto įdiegimas, leidžia apskaičiuoti tikslesnius vykstančių keleivių srautus maršrutais.

Įdiegus elektroninį bilietą jį galima įsigyti Tauragės r., Jurbarko r. ir Šilalės r. autobusų stotyse, Tauragės regiono viešųjų bibliotekų filialuose bei Pagėgių seniūnijose.

Įsigyjant el. bilietą visoms socialinėms grupėms yra pritaikyta 80 % lengvata. Tauragės regiono mokiniams, kurie mokosi pagal bendrojo ugdymo programą, taikoma išskirtinė 100 %

nuolaida, kuri finansuojama Tauragės r., Jurbarko r., Šilalės r., Pagėgių savivaldybių biudžetų lėšomis.

Elektroninio bilieto kainos:

- metinis bilietas (365 d.) – 12 Eur;
- pusės metų (180 d.) – 8 Eur;
- mėnesinis (30 d.) – 2 Eur.

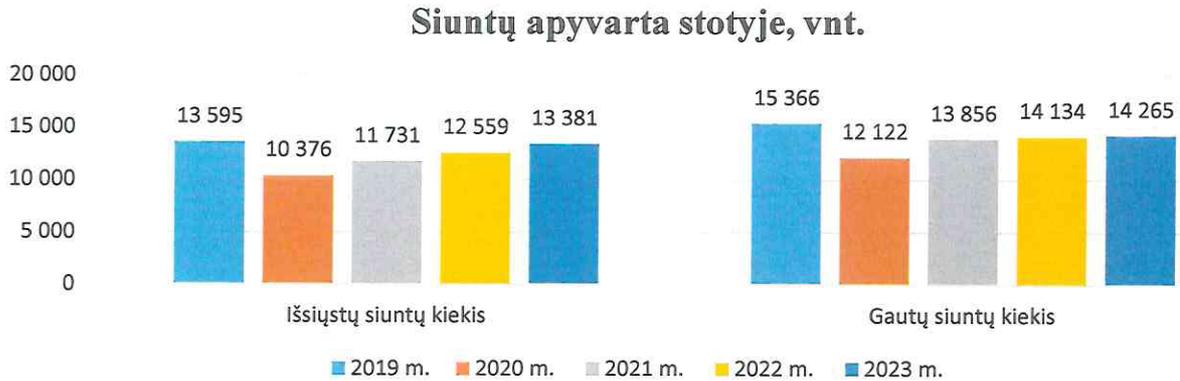
Tvirtinant kainas atsižvelgta ir į miesto svečius bei vietinius gyventojus, kurie viešuoju transportu keliauja retai. Autobuse yra galimybė įsigyti vienkartinį bilietą, kurio kaina siekia 1 Eur. Įsigyjant vienkartinį bilietą taip pat yra taikomos Lietuvos Respublikos transporto lengvatų įstatyme numatytos 50 proc. ir 80 proc. lengvatos.

Per 2023m. nuo elektroninio bilieto paleidimo dienos UAB Tauragės autobusų parkas pardavė 2 251 elektroninį bilietą.



Autobusų stoties veiklų analizė

Autobusų stotyje teikiamos paslaugos: prekiaujama einamais ir išankstiniais tolimojo reguliaraus susisiekimo autobusų maršrutų bilietais, teikiamos siuntų gabenimo autobusais, bagažo saugojimo paslaugos, bei teikiama informacija apie visus atvykstančius ir išvykstančius maršrutus. Kiekvienas atvykstantis arba išvykstantis autobusas registruojamas, surenkama informacija apie maršrutų nutraukimą ir nurodoma nutraukimo priežastis. Autobusų stotyje už visas teikiamas paslaugas galima atsiskaityti ne tik grynaisiais pinigais, bet ir mokėjimo kortelėmis.



2023 metais buvo priimta išsiuntimui 13 381 siuntų į įvairius Lietuvos miestus (2022 m. – 12 559 siuntų). Iš kitų autobusų stočių gautos 14 265 vnt. siuntos (2022 m. – 14 134 siuntos).

Per 2023 metus išsiunčiamų siuntų skaičius didėjo 6,55 proc., gautos siuntos didėjo 0,93 proc.

Personalo pokyčių analizė

UAB Tauragės autobusų parko personalą 2023 m. gruodžio 31 dienai sudarė 67 darbuotojai, didžiausią jų dalį sudarė autobusų vairuotojai – konduktoriai – 70,15 proc.

Per 2023 metus į darbą priimti 17 darbuotojų, o atleisti – 14. Dauguma atleistų darbuotojų atleisti darbuotojo iniciatyva, be svarbių priežasčių, kiti darbuotojai dėl pensinio amžiaus suėjimo ir pasibaigus terminuotai darbo sutarčiai.

2023 metų vidutinis darbuotojų darbo užmokestis – 1 997 Eur. Vairuotojų vidutinis darbo užmokestis 2023 metais – 1453 Eur. Bendrovės darbuotojų amžiaus vidurkis – 55 metai.

4 lentelė. Vidutinis darbuotojų skaičius ir darbo užmokesčio fondo lėšos (neįvertinus gautų subsidijų)

Darbuotojų grupė	Darbuotojų skaičius, vnt.		Darbo užmokesčio fondas, Eur	
	2023 m.	2022 m.	2023 m.	2022 m.
Visi darbuotojai	67	63	1 249 964	1 037 961
Vadovai	2	2	92 235	111 255
Administracija	3	3	85 581	50 088
Aptarnaujantis personalas	6	6	111 393	95 194
Remonto darbininkai	5	4	131 608	95 022
Pagalbiniai darbuotojai	4	4	51 048	43 023
Autobusų vairuotojai-konduktoriai	47	44	773 810	639 550
Žalos atlyginimas dėl profesinės ligos	3	3	4 289	3 829

Siekiant užtikrinti, kad darbuotojų kvalifikacija ir kompetencijos atitiktų atliekamo darbo pobūdį, Bendrovės darbuotojai dalyvauja įvairiuose tobulinimo seminaruose, taip pat dalis darbuotojų

buvo apmokyti ir atestuoti pagal profesinio mokymo, profesinio sveikatos ir darbų saugos mokymo programas.

BENDROVĖS FINANSINIAI RODIKLIAI

2023 metus Bendrovė baigė su 175 511 Eur grynuoju pelnu. Pagal 2023 m. gruodžio 31 d. duomenis Bendrovės nepaskirstytas nuostolis ataskaitinio laikotarpio pabaigoje sudarė 153 593 Eur.

Bendrovės 2023 metų rezultatui įtakos turėjo:

1. 2017 m. rugsėjo 7 d. pasirašyta Viešųjų paslaugų sutartis su Tauragės rajono savivaldybės administracija, pagal šią sutartį nuo 2023 m. sausio 1 d. didinama vidutinė vieno kilometro ridos savikaina.

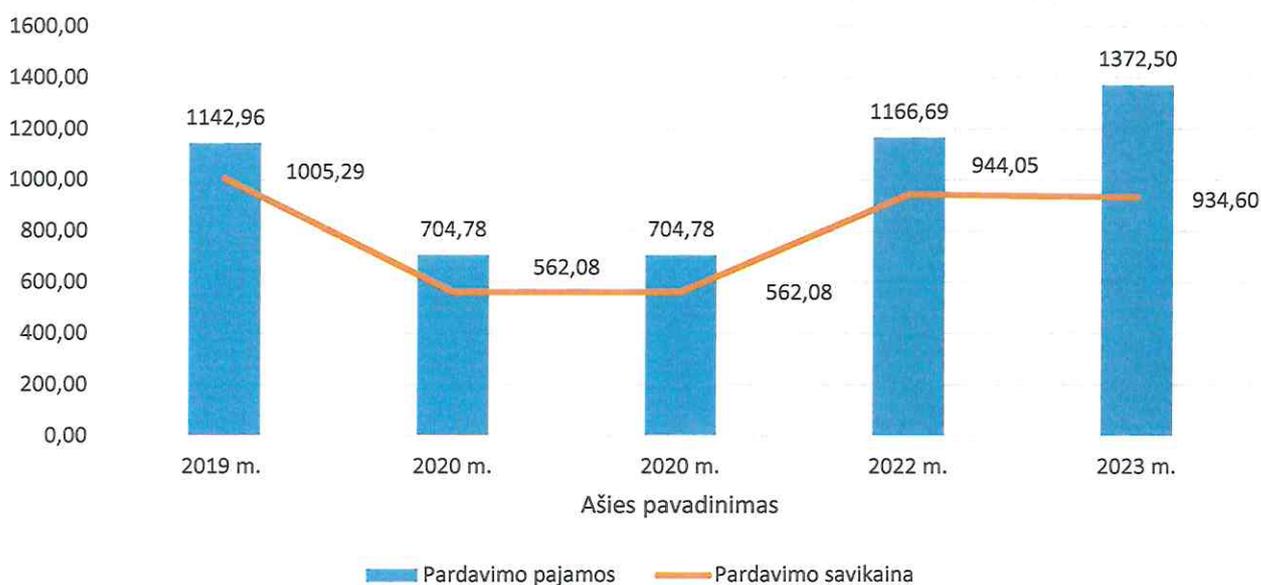
2. Po COVID-19 pandemijos vis didėjantis tolimojo susisiekimo kleivių skaičiaus didėjimas, kuris įtakoją tolimojo reguliaraus susisiekimo maršrutų pelningumą. Lyginant 2023 m. ir 2022 m. pelnas iš tolimojo susisiekimo maršrutų išaugo 68 proc.

3. Per 2023 m. atlikta daugiau autotransporto remonto paslaugų, bei pasirašyta reklaminio ploto nuomos bei teritorijos nuomos sutarčių, kas taip pat turėjo įtakos išaugusiam Bendrovės pelnui.

2023 metais UAB Tauragės autobusų parkas pardavimo pajamos sudarė 1 372 500 Eur, t. y. 17,64 proc. daugiau nei 2022 metais.

Pardavimo savikaina 2023 metais sudarė 934 598 Eur, lyginant su 2022 m. ji sumažėjo 1 proc. Darbo užmokesčio ir socialinio draudimo sąnaudos sudaro 42,56 proc. visų pardavimo savikainos sąnaudų. Dėl naujai įsigytų autobusų 80,91 proc. nusidėvėjimo sąnaudų per 2023 metus buvo sumažintos dėl pasirašytos projekto įgyvendinimo kompensavimo tvarkos.

5 diagrama. Pardavimo pajamų ir savikainos dinamika 2019-2023 m., tūkst. Eur



Žemiau pateikiama UAB Tauragės autobusų parko pajamų ir sąnaudų analizė pagal vykdomas veiklas bei patirtas sąnaudas.

5 lentelė. Pajamų ir sąnaudų analizė

Pajamos	2023 m.	2022 m.	Pokytis, Eur	Pokytis, proc.
Keleivių pervežimų pajamos	993 003	845 638	147 365	17,4%
Užsakomųjų maršrutų pajamos	250 088	213 253	36 835	17,3%
Autobusų stoties veiklų pajamos	96 743	87 770	8 973	10,2%
Garažo paslaugų, nuomos pajamos	32 666	20 031	12 635	63,1%
Kt. veiklos pajamos	5 040	8097,96	-3 058	-37,8%
Baudų, delspinigių pajamos	11 300	0	11 300	-
Pajamos iš viso	1 388 840	1 174 789	214 050	18,2%
Pardavimo savikainos sąnaudos	2 197 753	1 757 233	440 520	25,1%
Darbo užmokesčio ir soc. draudimo sąnaudos	935 558	752 155	183 403	24,4%
Nusidėvėjimas	718 333	447 451	270 882	60,5%
Degalai	321 675	361 654	-39 980	-11,1%
Medžiagos, atsarginės dalys, padangos ir kt.	82 322	79 337	2 985	3,8%
Kitos sąnaudos	74 836	61 032	13 803	22,6%
Autobusų stoties veiklų, vykdomų paslaugų sąnaudos	65 030	55 604	9 426	17,0%
Bendrosios ir administracinės sąnaudos	559 647	486 844	72 803	15,0%
Administracijos darbo užmok. ir soc. draudimo sąnaudos	314 406	285 806	28 600	10,0%
Atostoginių kaupiniai su mokesčiais	22 965	10 380	12 585	121,2%
Ilgalaikio mat. turto nusidėvėjimo sąnaudos	20 706	18 415	71	0,4%
Žemės nuomos mokesčio sąnaudos	2 045	2 045	0	0,0%
Draudimo sąnaudos	65 335	43 267	22 068	51,0%
Kitos bendrosios ir administracinės sąnaudos	131 249	120 518	10 731	8,9%
Veiklos mokesčių sąnaudos	5 163	6 413	-1 251	-19,5%
Kt. veiklos sąnaudos	0	0	0	-
Finansinės sąnaudos	34 723	21 142	13 581	64,2%
Palūkanų už lizingą ir paskolą sąnaudos	32 608	20 648	11 959	57,9%
Baudos, delspinigiai	2112	455,49	1 657	363,7%
Neigiama valiutos kurso pasikeitimo įtaka	3	38,6	-35	-91,3%
Sąnaudos iš viso	2 792 124	2 265 219	526 904	23,3%
<i>Nuostolingų maršrutų kompensavimas</i>	<i>-957 151</i>	<i>-646 826</i>	<i>-310 325</i>	<i>48,0%</i>
<i>Perduoto ilgalaikio turto eksploataavimo kompensavimas</i>	<i>-48 436</i>	<i>-140 386</i>	<i>91 950</i>	<i>-65,5%</i>
<i>Subsidijos mažinančios nusidėvėjimo sąnaudas</i>	<i>-581 174</i>	<i>-310 161</i>	<i>-271 013</i>	<i>87,4%</i>
<i>Subsidijos mažinančios darbo užmokesčio sąnaudas</i>	<i>0</i>	<i>-7 493</i>	<i>-</i>	<i>-</i>
<i>Iš dotacijos lėšų įsigyto ilgalaikio turto nusidėvėjimo kompensavimas</i>	<i>-2 220</i>	<i>0</i>	<i>-</i>	<i>-</i>
Viso kompensacijos	-1 586 761	-1 104 866	481 895	43,62%
Sąnaudos (be kompensacijų, subsidijų) iš viso	1 205 363	1 160 354	45 009	3,9%
Pelno mokesčio sąnaudos	7 965	981	6 969	699,0%
Rezultatas	175 511	13 117	162 394	1238,0%

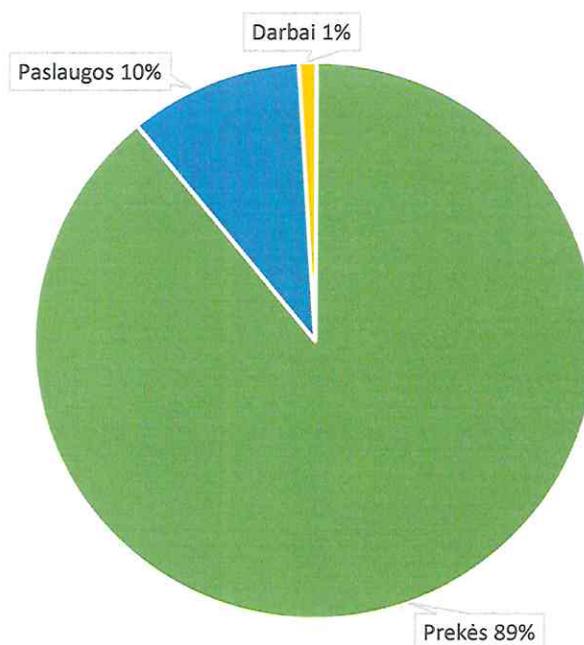
BENDROVĖS VIEŠŪJŲ PIRKIMŲ ANALIZĖ

Viešieji pirkimai

Vykdydama viešuosius pirkimus, Bendrovė vadovaujasi Lietuvos Respublikos Viešųjų pirkimų įstatymu, Viešųjų pirkimų tarnybos direktoriaus 2017 m. birželio 28 d. įsakymu Nr. IS-97 patvirtintu „Mažos vertės pirkimų tvarkos aprašu“, Lietuvos Respublikos civiliniu kodeksu, kitais įstatymais ir juos įgyvendinančiais teisės aktais.

Skirstant pagal atliktų pirkimų kategorijas, 2023 m. (įskaitant ir ankstesniais metais sudarytų sutarčių), Bendrovės lėšos buvo skiriamos: 89 proc. prekėms, 10 proc. paslaugoms ir mažiau nei 1 proc. sudarė darbai.

6 diagrama. Bendrovėje vykdomų pirkimų pasiskirstymas pagal kategorijas



Didžiausią dalį viešųjų pirkimų – 89 proc. bendrovėje pirktų prekių sudarė: atsarginės dalys, pagalbiniai reikmenys, lengvųjų ir sunkiųjų transporto priemonių padangos, įvairi transporto įranga, stiklas, specialūs darbo drabužiai ir jų priedai, kanceliarinės biuro prekės, specializuoti chemijos produktai, akumulatoriai, galvaniniai elementai, baterijos, alyvos, degalų ir oro filtrai. Kitą kategoriją 10 proc. sudarė paslaugos, tai darbo saugos ir gaisrinės saugos konsultavimas, judriojo mobilaus ryšio paslaugos, audito bei autobusų kasos aparatų aptarnavimo paslaugos, draudimai. Mažiausią dalį diagramos, iki 1 proc. užima darbai – tai Bendrovėje atlikti remonto darbai.

Pagal ES Sanglaudos fondus, bendradarbiaujant Tauragės rajono savivaldybei, 2023 m. buvo atlikti tarptautiniai pirkimai ir įsigytos vienuolika elektrinės ekologiškos viešojo transporto priemonės.

PAGRINDINIŲ RIZIKOS RŪŠIŲ IR NEAPIBRĖŽTUMŲ, SU KURIAIS ĮMONĖ SUSIDURIA, APIBŪDINIMAS

Bendrovės veikla priklauso nuo Lietuvos Respublikos ekonominės situacijos, Lietuvos Respublikos Vyriausybės nutarimų (mokesčių pakeitimų, minimalaus darbo užmokesčio pakeitimų ir kt.), bankų kreditavimo sąlygų pokyčių, Tauragės rajono savivaldybės tarybos sprendimų ir susiduria su sekančiomis problemomis:

Vidaus problemos:

- seni remonto bazės pastatai neleidžia įrengti patogių ir šiuolaikiškų darbo vietų darbuotojams ir labiau išplėsti teikiamų remonto paslaugų;
- nepavyksta pritraukti lėšų plovyklos su valymo įrenginiais kapitaliniam remontui;
- nekonkurencingi atlyginimai neleidžia pritraukti jaunų aukštos kvalifikacijos specialistų;
- nepakankamas turimos technikos kiekis bei jų esama kokybė trukdo dalyvavimui tolimojo susisiekimo konkursuose.

Išorės problemos:

- kylančios kuro kainos ir didėjantys mokesčiai (kelių mokesčiai, draudimo kainos ir pan.);
- neaiški situacija dėl tolimojo susisiekimo maršrutų sutarčių;
- itin aukšti reikalavimai technikai tolimojo susisiekimo maršrutų konkursams;
- infrastruktūros trūkumas autobusų maršrutų tinklo plėtrai;
- profesinės mokyklos neruošia D kategorijos vairuotojų pagal Valstybės finansuojamas programas.

SVARBŪS ĮVYKIAI, BUVĘ NUO FINANSINIŲ METŲ PABAIGOS

Nuo 2023 m. gruodžio 31 d. iki finansinės atskaitomybės ir metinio pranešimo sudarymo datos svarbių įvykių Bendrovėje neįvyko

BENDROVĖS VEIKLOS PLANAI IR PROGNOZĖS

Bendrovė atlieka ilgalaikį strateginį planavimą, tai padeda nustatyti Bendrovės plėtros kryptis ir reikalingas investicijas. 2024 m. bus tęsiami projektai, svarbūs keleivių vežėjams paslaugų plėtrai, paslaugų procesų automatizavimui ir darbų optimizavimui, infrastruktūros pritaikymui klientų poreikiams ir patogumui.

Bendrovė, savo greito laikotarpio strategijoje, toliau gerins paslaugų kokybės užtikrinimą, toliau tęs veiklos valdymo modelio diegimą, atitinkantį standartus vadybos, eismo saugumo, darbuotojų saugos ir sveikatos bei aplinkos apsaugos sistemose.

Bendrovės 2019-2023 metų strateginiame plane numatytų tikslų ir uždavinių įgyvendinimas per 2023 metus:

- Reaguota į keleivių nusiskundimus/padėkas;
- Dalyvaujama projektuose, siekiant vystyti technologiškai naujas ekologiško transporto rūšis, pasinaudojant ES finansavimo instrumentais inovacijų ir technologijų diegimui;
- Modernių informacinių švieslenčių įrengimas autobusų stotyje;
- Nuolatinis keleivių (realių ir potencialių) sąmoningumo didinimas per nuolatinį informavimą apie pokyčius;
- Bendrovės internetinės svetainės tobulinimas;
- Bendrovės informacijos viešinimas socialiniuose tinkluose;
- Remonto paslaugų fiziniams ir juridiniams asmenims plėtra;
- Operatyviai reaguojama į išorinius veiksnius, siekiant kontroliuoti Bendrovės išlaidas ir kaštus;
- Bendrovė daug dėmesio skiria autobusų parko riedmenų gerinimui, naujinimui ir modernizavimui.
 - Regiono keleivio elektroninio bilieto diegimas ir įgyvendinimas;
 - Įdiegti keleivių apskaitos elektroninę sistemą.

UAB Tauragės autobusų parko veiklos vidinių procesų optimizavimo uždaviniai:

- ✓ 2024-aisiais metais tęsti autobusų parko atnaujinimą;
- ✓ modernių informacinių švieslenčių įrengimas autobusų stotelėse;
- ✓ naujų maršrutų kūrimas ir jų įgyvendinimas;
- ✓ sudaryti sąlygas darbuotojams profesionaliai eiti savo pareigas bei kokybiškai aptarnauti klientus;
- ✓ teikti remonto paslaugas ne tik savo reikmėms, bet ir fiziniams bei juridiniams asmenims;
- ✓ kaupti ir analizuoti duomenų bazę apie keleivių vežimą maršrutuose;

- ✓ tobulinti siuntų gabenimo sistemą – bendradarbiauti su kitais vežėjais bei įmonėmis ar įstaigomis, operatyviau gabenant siuntas;
- ✓ sudaryti kuo geresnes ir palankesnes sąlygas teikti autobusų nuomos paslaugas patogiais
- ✓ autobusais įvairioms kelionėms ir išvykoms;
- ✓ formuoti konkurencinę Bendrovės poziciją keleivių vežėjų rinkoje;
- ✓ analizuoti ir kontroliuoti Bendrovės išlaidas ir kaštus;
- ✓ dirbti efektyviai, gauti pelną ir pajėgti vykdyti reikalingus pokyčius;
- ✓ nuosekliai plėsti Bendrovės teikiamų paslaugų kompleksą, lanksčiai ir greitai reaguoti į rinkos pokyčius bei ieškoti kūrybiškų sprendimų plėtojant Bendrovės veiklą;

Bendrovė nuolat siekia pagrindinio tikslo – užtikrinti pelningą veiklą, bet dėl visuomenei būtinos paslaugos teikimo negali atsisakyti visų nuostolingų maršrutų.

L.e.p. Direktorius



Rimantas Martinavičius

PATVIRTINTA

Tauragės rajono savivaldybės administracijos direktoriaus
2023 m. _____ d. įsakymu Nr. _____**UAB Tauragės autobusų parkas, įmonės kodas 179286788**

(įmonės teisinė forma, pavadinimas, kodas)

Pramonės g. 30, 72363 Tauragė, duomenys kaupiami ir saugomi duomenys LR juridinių asmenų registre

(buveinė (adresas), registras, kuriame kaupiami ir saugomi duomenys)

(teisinis statusas, jei įmonė likviduojama, reorganizuojama ar yra bankrutavusi)

2023 M. GRUODŽIO 31 D. BALANSAS

2024 m. kovo 8 d. Nr. 1

(ataskaitos sudarymo data)

2023 01 01 – 2023 12 31

(ataskaitinis laikotarpis)

EURAIS

(ataskaitos tikslumo lygis ir valiuta)

Eil. Nr.	Straipsniai	Pastabos Nr.	Ataskaitinis laikotarpis	Praėjęs ataskaitinis laikotarpis
	TURTAS			
A.	ILGALAIKIS TURTAS		4 567 419	1 985 905
1.	NEMATERIALUSIS TURTAS	3.2.	3	3
1.1.	Plėtos darbai			
1.2.	Prestižas			
1.3.	Programinė įranga		3	3
1.4.	Koncesijos, patentai, licencijos, prekių ženklai ir panašios teisės			
1.5.	Kitas nematerialusis turtas			
1.6.	Sumokėti avansai			
2.	MATERIALUSIS TURTAS	3.3.	4 567 416	1 985 902
2.1.	Žemė			
2.2.	Pastatai ir statiniai		144 321	149 762
2.3.	Mašinos ir įranga		65 522	6 254
2.4.	Transporto priemonės		4 347 291	1 631 736
2.5.	Kiti įrenginiai, prietaisai ir įrankiai		10 282	7 350
2.6.	Investicinis turtas			
2.6.1.	Žemė			
2.6.2.	Pastatai			
2.7.	Sumokėti avansai ir vykdomi materialio turto statybos (gamybos) darbai		-	190 800
3.	FINANSINIS TURTAS			
3.1.	Įmonių grupės įmonių akcijos			
3.2.	Paskolos įmonių grupės įmonėms			
3.3.	Iš įmonių grupės įmonių gautinos sumos			
3.4.	Asocijuotųjų įmonių akcijos			
3.5.	Paskolos asocijuotosioms įmonėms			
3.6.	Iš asocijuotųjų įmonių gautinos sumos			
3.7.	Ilgalaikės investicijos			
3.8.	Po vienu metų gautinos sumos			
3.9.	Kitas finansinis turtas			
4.	KITAS ILGALAIKIS TURTAS			
4.1.	Atidėtojo pelno mokesčio turtas			
4.2.	Biologinis turtas			
4.3.	Kitas turtas			
B.	TRUMPALAIKIS TURTAS		569 180	265 897
1.	ATSARGOS		59 315	34 597
1.1.	Žaliavos, medžiagos ir komplektavimo detalės	3.4.	48 571	34 368
1.2.	Nebaigta produkcija ir vykdomi darbai			
1.3.	Produkcija			
1.4.	Pirktos prekės, skirtos perparduoti			
1.5.	Biologinis turtas			
1.6.	Ilgalaikis materialusis turtas, skirtas parduoti			
1.7.	Sumokėti avansai	3.5.	10 744	229
2.	PER VIENUS METUS GAUTINOS SUMOS		254 296	39 247
2.1.	Pirkėjų skolos	3.6.	58 545	34 054
2.2.	Įmonių grupės įmonių skolos			
2.3.	Asocijuotųjų įmonių skolos			
2.4.	Kitos gautinos sumos	3.7.	195 751	5 193

3.	TRUMPALAIKĖS INVESTICIJOS			
3.1.	Įmonių grupės įmonių akcijos			
3.2.	Kitos investicijos			
4.	PINIGAI IR PINIGŲ EKVIVALENTAI	3.8.	255 569	192 053
C.	ATEINANČIŲ LAIKOTARPIŲ SĄNAUDOS IR SUKAUPTOS PAJAMOS	3.9.	39 774	19 176
	TURTO IŠ VISO		5 176 373	2 270 978
	NUOSAVAS KAPITALAS IR ĮSIPAREIGOJIMAI			
D.	NUOSAVAS KAPITALAS		342 088	166 577
1.	KAPITALAS		495 621	495 621
1.1.	Įstatinis (pasirašytasis) arba pagrindinis kapitalas		495 621	495 621
1.2.	Pasirašytasis neapmokėtas kapitalas (-)			
1.3.	Savos akcijos, pajai (-)			
2.	AKCIJŲ PRIEDAI			
3.	PERKAINOJIMO REZERVAS			
4.	REZERVAI	3.10.	60	60
4.1.	Privalomasis rezervas arba atsargos (rezervinis) kapitalas			
4.2.	Savoms akcijoms įsigyti			
4.3.	Kiti rezervai		60	60
5.	NEPASKIRSTYTASIS PELNAS (NUOSTOLIAI)	3.11.	(153 593)	(329 104)
5.1.	Ataskaitinių metų pelnas (nuostoliai)		175 511	13 117
5.2.	Ankstesnių metų pelnas (nuostoliai)		(329 104)	(342 221)
E.	DOTACIJOS, SUBSIDIJOS	3.12., 3.13.	3 814 413	1 129 035
F.	ATIDĖJINIAI			
1.	Pensijų ir panašių įsipareigojimų atidėjiniai			
2.	Mokesčių atidėjiniai			
3.	Kiti atidėjiniai			
G.	MOKĖTINOS SUMOS IR KITI ĮSIPAREIGOJIMAI		1 019 759	975 329
1.	PO VIENŲ METŲ MOKĖTINOS SUMOS IR KITI ILGALAIKIAI ĮSIPAREIGOJIMAI		307 899	441 885
1.1.	Skoliniai įsipareigojimai	3.14.	265 231	430 642
1.2.	Skolos kredito įstaigoms	3.15.	38 925	
1.3.	Gauti avansai			
1.4.	Skolos tiekėjams			
1.5.	Pagal vekselius ir čekius mokėtinos sumos			
1.6.	Įmonių grupės įmonėms mokėtinos sumos			
1.7.	Asocijuotosioms įmonėms mokėtinos sumos			
1.8.	Kitos mokėtinos sumos ir ilgalaikiai įsipareigojimai	3.16.	3 743	11 243
2.	PER VIENUS METUS MOKĖTINOS SUMOS IR KITI TRUMPALAIKIAI ĮSIPAREIGOJIMAI		711 860	533 444
2.1.	Skoliniai įsipareigojimai	3.14.	168 974	208 715
2.2.	Skolos kredito įstaigoms	3.15.	13 345	
2.3.	Gauti avansai	3.17.	1 927	18
2.4.	Skolos tiekėjams	3.17.	306 450	143 495
2.5.	Pagal vekselius ir čekius mokėtinos sumos			
2.6.	Įmonių grupės įmonėms mokėtinos sumos			
2.7.	Asocijuotosioms įmonėms mokėtinos sumos			
2.8.	Pelno mokesčio įsipareigojimai	3.27.	7 457	981
2.9.	Su darbo santykiais susiję įsipareigojimai	3.18.	209 607	176 811
2.10.	Kitos mokėtinos sumos ir trumpalaikiai įsipareigojimai	3.19.	4 100	3 424
H.	SUKAUPTOS SĄNAUDOS IR ATEINANČIŲ LAIKOTARPIŲ PAJAMOS	3.20.	113	37
	NUOSAVO KAPITALO IR ĮSIPAREIGOJIMŲ IŠ VISO		5 176 373	2 270 978

L.e.p. direktorius

(įmonės vadovo pareigų pavadinimas)

Vyriausioji buhalterė

(ataskaitą parengęs asmuo)

(paršas)

(paršas)

Rimantas Martinavičius

(vardas ir pavardė)

Sigita Naujokienė

(vardas ir pavardė)

UAB Tauragės autobusų parkas, įmonės kodas 179286788

(įmonės teisinė forma, pavadinimas, kodas)

Pramonės g. 30, 72363 Tauragė, duomenys kaupiami ir saugomi duomenys LR juridinių asmenų registre

(buveinė (adresas), registras, kuriame kaupiami ir saugomi duomenys)

(teisinis statusas, jei įmonė likviduojama, reorganizuojama ar yra bankrutavusi)

2023 M. GRUODŽIO 31 D. PELNO (NUOSTOLIŲ) ATASKAITA

2024 m. kovo 8 d. Nr. 2
(ataskaitos sudarymo data)

2023 01 01 – 2023 12 31
(ataskaitinis laikotarpis)


EURAIS
(ataskaitos tikslumo lygis ir valiuta)

Eil. Nr.	Straipsniai	Pastabos Nr.	Ataskaitinis laikotarpis	Praėjęs ataskaitinis laikotarpis
1.	Pardavimo pajamos	3.21.	1 372 500	1 166 692
2.	Pardavimo savikaina	3.22.	(934 598)	(944 058)
3.	Biologinio turto tikrosios vertės pokytis			
4.	BENDRASIS PELNAS (NUOSTOLIAI)		437 902	222 634
5.	Pardavimo sąnaudos			
6.	Bendrosios ir administracinės sąnaudos	3.23.	(236 043)	(195 491)
7.	Kitos veiklos rezultatai	3.24.	5 040	8 097
8.	Investicijų į patronuojančiosios, patronuojamųjų ir asocijuotųjų įmonių akcijas pajamos			
9.	Kitų ilgalaikių investicijų ir paskolų pajamos			
10.	Kitos palūkanų ir panašios pajamos	3.25.	11 300	
11.	Finansinio turto ir trumpalaikių investicijų vertės sumažėjimas			
12.	Palūkanų ir kitos panašios sąnaudos	3.26.	(34 723)	(21 142)
13.	PELNAS (NUOSTOLIAI) PRIEŠ APMOKESTINIMĄ		183 476	14 098
14.	Pelno mokestis	3.27.	7 965	981
15.	GRYNASIS PELNAS (NUOSTOLIAI)		175 511	13 117

Pastaba. Biologinio turto tikrosios vertės pokyčio eilutėje tikrosios vertės sumažėjimas rodomas skliaustuose arba su minuso ženklu. Sąnaudos, t. y. grynąjį pelną mažinanti suma, įrašomos skliaustuose arba su minuso ženklu.

L. e. p. direktorius

(įmonės vadovo pareigų pavadinimas)



(parašas)

Rimantas Martinavičius

(vardas ir pavardė)

Vyriausioji buhalterė

(finansines ataskaitas parengęs asmuo)


(parašas)

Sigita Naujokienė

(vardas ir pavardė)

	Apmokėtas įstatinis arba pagrindinis kapitalas	Akcijų priedai	Savos akcijos (-)	Perkainojimo rezervas		Įstatymo numatyti rezervai		Kiti rezervai	Nepaskirstytasis pelnas (nuostoliai)	Iš viso
				Ilgalaikio materialiojo turto	Finansinio turto	Privalomasis arba atsargos (rezervinis) kapitalas	Savoms akcijoms įsigyti			
14. Įstatinio kapitalo didinimas (mažinimas) arba pajininkų įnašai (pajų gražinimas)										-
15. Kitas įstatinio arba pagrindinio kapitalo padidėjimas (sumažėjimas)										-
16. Įnašai nuostoliams padengti										-
17. Likutis praėjusio ataskaitinio (metinio) laikotarpio pabaigoje	495 621	-	-	-	-	60	-	-	(329 104)	166 577
18. Ilgalaikio materialiojo turto vertės padidėjimas (sumažėjimas)										-
19. Veiksmingos apsidraudimo priemonės vertės padidėjimas (sumažėjimas)										-
20. Savų akcijų įsigijimas (pardavimas)										-
21. Pelno (nuostolių) ataskaitoje nepripažintas pelnas (nuostoliai)										-
22. Ataskaitinio laikotarpio grynas pelnas (nuostoliai)									175 511	175 511
23. Dividendai										-
24. Kitos išmokos										-
25. Sudaryti rezervai										-
26. Panaudoti rezervai										-
27. Įstatinio kapitalo didinimas (mažinimas) arba pajininkų įnašai (pajų gražinimas)										-
28. Kitas įstatinio arba pagrindinio kapitalo padidėjimas (sumažėjimas)										-
29. Įnašai nuostoliams padengti										-
30. Likutis ataskaitinio laikotarpio pabaigoje	495 621	-	-	-	-	60	-	-	(153 593)	342 088

L.e.p. direktorius

(įmonės vadovo pareigų pavadinimas)

Rimantas Martinavičius

(vardas ir pavardė)

Vyriausioji buhalterė

(finansines ataskaitas parengęs asmuo)

Sigita Naujokienė

(vardas ir pavardė)

(parašas)

(parašas)

UAB Tauragės autobusų parkas, įmonės kodas 179286788

(įmonės pavadinimas)

Pramonės g. 30, 72363 Tauragė, duomenys kaupiami ir saugomi duomenys LR juridinių asmenų registre

(įmonės kodas, adresas, kiti duomenys)

2023 m. gruodžio 31 d. PINIGŲ SRAUTŲ ATASKAITA

2024 m. kovo 8 d. Nr. 4

(ataskaitos sudarymo data)

2023 01 01 - 2023 12 31

(ataskaitinis laikotarpis)

Eurais

(ataskaitos tikslumo lygis ir valiuta)

Eil. Nr.	Straipsniai	Pastabos Nr.	Ataskaitinis laikotarpis	Praėjęs ataskaitinis laikotarpis
1.	Pagrindinės veiklos pinigų srautai			
1.1.	Grynasis pelnas (nuostoliai)		175 511	13 439
1.2.	Nusidėvėjimo ir amortizacijos sąnaudos		155 646	159 437
1.3.	Ilgalaikio materialiojo ir nematerialiojo turto perleidimo rezultatų eliminavimas		(4 799)	(8 096)
1.4.	Finansinės ir investicinės veiklos rezultatų eliminavimas		34 723	21 142
1.5.	Kitų nepiniginių sandorių rezultatų eliminavimas			
1.6.	Iš įmonių grupės įmonių ir asocijuotųjų įmonių gautinų sumų sumažėjimas (padidėjimas)			
1.7.	Kitų po vienu metų gautinų sumų sumažėjimas (padidėjimas)			
1.8.	Atidėtojo pelno mokesčio turto sumažėjimas (padidėjimas)			
1.9.	Atsargų, išskyrus sumokėtus avansus, sumažėjimas (padidėjimas)		(14 203)	(7 444)
1.10.	Sumokėtų avansų sumažėjimas (padidėjimas)		(10 515)	174
1.11.	Pirkėjų skolų sumažėjimas (padidėjimas)		(24 490)	(12 992)
1.12.	Įmonių grupės įmonių ir asocijuotųjų įmonių skolų sumažėjimas (padidėjimas)			
1.13.	Kitų gautinų sumų sumažėjimas (padidėjimas)		(190 400)	(3 419)
1.14.	Trumpalaikių investicijų sumažėjimas (padidėjimas)			
1.15.	Ateinančių laikotarpių sąnaudų ir sukauptų pajamų sumažėjimas (padidėjimas)		(21 262)	(1 336)
1.16.	Atidėtinių padidėjimas (sumažėjimas)			
1.17.	Ilgalaikių skolų tiekėjams ir gautų avansų padidėjimas (sumažėjimas)			
1.18.	Pagal vekselius ir čekius po vienu metų mokėtinų sumų padidėjimas (sumažėjimas)			
1.19.	Ilgalaikių skolų įmonių grupės įmonėms ir asocijuotosioms įmonėms padidėjimas (sumažėjimas)			
1.20.	Trumpalaikių skolų tiekėjams ir gautų avansų padidėjimas (sumažėjimas)		164 863	60 772
1.21.	Pagal vekselius ir čekius per vienus metus mokėtinų sumų padidėjimas (sumažėjimas)			
1.22.	Trumpalaikių skolų įmonių grupės įmonėms ir asocijuotosioms įmonėms padidėjimas (sumažėjimas)			
1.23.	Pelno mokesčio įsipareigojimų padidėjimas (sumažėjimas)		6 985	997
1.24.	Su darbo santykiais susijusių įsipareigojimų padidėjimas (sumažėjimas)		32 795	46 151
1.25.	Kitų mokėtinų sumų ir įsipareigojimų padidėjimas (sumažėjimas)		(6 825)	(6 234)
1.26.	Sukauptų sąnaudų ir ateinančių laikotarpių pajamų padidėjimas (sumažėjimas)		76	(3)
	Grynieji pagrindinės veiklos pinigų srautai		298 105	262 588

2.	Investicinės veiklos pinigų srautai			
2.1.	Ilgalaikio turto, išskyrus investicijas, įsigijimas		(3 322 355)	(582 307)
2.2.	Ilgalaikio turto, išskyrus investicijas, perleidimas		6 600	8 098
2.3.	Ilgalaikių investicijų įsigijimas			
2.4.	Ilgalaikių investicijų perleidimas			
2.5.	Paskolų suteikimas			
2.6.	Paskolų susigrąžinimas			
2.7.	Gauti dividendai, palūkanos			
2.8.	Kitas investicinės veiklos pinigų srautų padidėjimas			
2.9.	Kitas investicinės veiklos pinigų srautų sumažėjimas			
	Grynieji investicinės veiklos pinigų srautai		(3 315 755)	(574 209)
3.	Finansinės veiklos pinigų srautai			
3.1.	Pinigų srautai, susiję su įmonės savininkais		-	-
3.1.1.	Akcijų išleidimas			
3.1.2.	Savininkų įnašai nuostoliams padengti			
3.1.3.	Savų akcijų supirkimas			
3.1.4.	Dividendų išmokėjimas			
3.2.	Pinigų srautai, susiję su kitais finansavimo šaltiniais		3 081 166	389 641
3.2.1.	Finansinių skolų padidėjimas		76 000	-
3.2.1.1.	Paskolų gavimas		76 000	
3.2.1.2.	Obligacijų išleidimas			
3.2.2.	Finansinių skolų sumažėjimas		(261 490)	(187 865)
3.2.2.1.	Paskolų grąžinimas		(23 730)	(12 905)
3.2.2.2.	Obligacijų supirkimas			
3.2.2.3.	Sumokėtos palūkanos		(32 607)	(20 648)
3.2.2.4.	Lizingo (finansinės nuomos) mokėjimai		(205 153)	(154 312)
3.2.3.	Kitų įmonės įsipareigojimų padidėjimas			
3.2.4.	Kitų įmonės įsipareigojimų sumažėjimas			
3.2.5.	Kitas finansinės veiklos pinigų srautų padidėjimas		3 268 772	578 000
3.2.6.	Kitas finansinės veiklos pinigų srautų sumažėjimas		(2 116)	(494)
	Grynieji finansinės veiklos pinigų srautai		3 081 166	389 641
4.	Valiutų kursų pokyčio įtaka grynujų pinigų ir pinigų ekvivalentų likučiui			
5.	Grynasis pinigų srautų padidėjimas (sumažėjimas)		63 516	78 020
6.	Pinigai ir pinigų ekvivalentai laikotarpio pradžioje		192 053	114 033
7.	Pinigai ir pinigų ekvivalentai laikotarpio pabaigoje		255 569	192 053

L.e.p. direktorius

(įmonės vadovo pareigų pavadinimas)



(parašas)

Rimantas Martinavičius

(vardas ir pavardė)

Vyriausioji buhalterė

(ataskaitą parengęs asmuo)



Sigita Naujokienė

(vardas ir pavardė)

Uždaroji akcinė bendrovė Tauragės autobusų parkas

Įmonės kodas 179286788, Pramonės g. 30, Tauragė
Duomenys kaupiami ir saugomi LR Juridinių asmenų registre

2023 m. gruodžio 31 d. METINIŲ FINANSINIŲ ATASKAITŲ

AIŠKINAMASIS RAŠTAS (Euris)

2023 01 01 – 2023 12 31

(ataskaitinis laikotarpis)

2024 m. kovo 8 d. Nr. 5

(ataskaitos sudarymo data)

1. BENDROJI INFORMACIJA

UAB Tauragės autobusų parkas (toliau – Bendrovė) buvo įregistruota Tauragės rajono savivaldybėje 1992 m. kovo 27 d. Įmonės kodas 179286788, PVM kodas LT792867811. Valstybės įmonėje Registru centre Bendrovės buveinė adresas įregistruotas – Pramonės g. 30, Tauragė.

Bendrovės pagrindinė veikla – keleivių vežimas autobusais mieste ar priemiestyje (veiklos rūšies kodas pagal EVRK – 493110) bei kitas, niekur kitur nepriskirtas, keleivinis sausumos transportas (veiklos rūšies kodas pagal EVRK – 4939). Taip pat teikia šias paslaugas: tarpininkavimo, autobusų stoties, bagažo saugojimo, siuntų vežimo, remonto ir teritorijos nuomos.

2023 m. gruodžio 31 d. ir 2022 m. gruodžio 31 d. Bendrovė dukterinių ir asocijuotųjų įmonių ir pagal jungtinės veiklos (partnerystės) sutartį kontroliuojamų įmonių neturėjo. Taip pat neturėjo ir neturi savarankiškų filialų ir atstovybių.

2023 m. gruodžio 31 d. ir 2022 m. gruodžio 31 d. vienintelis Bendrovės akcininkas buvo Tauragės rajono savivaldybės administracija. 2023 m. gruodžio 31 d. įstatinis kapitalas buvo 495 621 eurais 44 centais, kurį sudaro 17 114 vnt. paprastųjų vardinių akcijų, kurių kiekvienos nominali vertė – 28,96 euro. Visos Bendrovės akcijos yra apmokėtos. Bendrovės įstatuose akcininkams nėra nurodyta jokių apribojimų dėl akcijų suteikiamų teisių ar specialiųjų valdymo teisių. Pati Bendrovė neturi įsigijusių nuosavų akcijų. 2023 m. gruodžio 31 d. Bendrovė nėra išleidusi jokių konvertuojamųjų vertybinių popierių, keičiamųjų vertybinių popierių ar garantinių vertybinių popierių, taip pat neturi neapmokėtų įsigijimo teisių ar įsipareigojimų padidinti akcinį kapitalą.

2023 m. gruodžio 31 d. vidutinis Bendrovės darbuotojų skaičius buvo 67 (2022 m. gruodžio 31 d. – 63).

Bendrovės finansiniai metai prasideda *sausio 1 d.* ir baigiasi *gruodžio 31 d.*

2. APSKAITOS POLITIKA

Finansinių ataskaitų parengimo pagrindas

Šios metinės finansinės ataskaitos yra parengtos pagal 2023 m. gruodžio 31 d. galiojusį Lietuvos Respublikos Finansinės apskaitos įstatymą, Lietuvos Respublikos Įmonių finansinės atskaitomybės įstatymą bei galiojusius Lietuvos finansinės atskaitomybės standartus.

Bendrovė pagal pakeistą LR Įmonių finansinės atskaitomybės įstatymą nuo 2016 m. sausio 1 d. priskiriama mažų įmonių grupei, bet norėdama atskleisti pilnesnę finansinę informaciją rengia pilną finansinių ataskaitų komplektą: balansą, pelno (nuostolių) ataskaitą, nuosavo kapitalo pokyčių ataskaitą, pinigų srautų ataskaitą bei aiškinamąjį raštą. Pinigų srautų ataskaita rengiama netiesioginiu būdu.

Rengiant metines finansines ataskaitas buvo atsižvelgta į veiklos tęstinumo principą, t.y. numatoma, kad UAB Tauragės autobusų parkas artimiausioje ateityje galės tęsti savo veiklą. Finansinės ataskaitos yra parengtos įsigijimo vertės pagrindu, išskyrus pastatus ir statinius, kurie apskaitomi tikrąja verte. Metinėse finansinėse ataskaitose 2023 m. gruodžio 31 d. pateikti finansiniai duomenys yra patvirtinti metinės inventorizacijos duomenimis. Metinė inventorizacija buvo atlikta vadovaujantis Lietuvos Respublikos Vyriausybės nustatyta tvarka.

Finansinės ataskaitos yra pateikiamos Lietuvos teisėta atsiskaitymų ir mokėjimo priemone – euru. Žemiau pateikiama reikšmingų apskaitos principų santrauka.

Apskaitos politikos pakeitimas, klaidų taisymas

Atskaitiniu laikotarpiu Bendrovė nedarė apskaitos politikos keitimų, kurie būtų paveikę atvaizduotas sumas einamaisiais ir ankstesniais laikotarpiais. Atskaitiniais metais buvo ištaisytos praėjusių metų klaidos, kurios nebuvo esminės, bet buvo nuspręsta klaidas taisyti retrospektyviniu būdu, t.y. koreguojant 2023 metų finansinėse ataskaitose pateiktą lyginamąją informaciją. Apie tai detaliau pateiktas pastaboje 3.1.

Ilgalaikis nematerialusis turtas

Nematerialusis turtas yra pripažįstamas, jei yra tikėtina, kad Bendrovė gaus su šiuo turtu susijusią ekonominę naudą ateityje ir jei turto vertė gali būti patikimai įvertinta. Iš pradžių nematerialusis turtas yra pripažįstamas įsigijimo verte. Po pradinio pripažinimo nematerialusis turtas yra apskaitomas įsigijimo verte, atėmus sukauptą amortizaciją ir sukauptus vertės sumažėjimo nuostolius, jei tokių yra. Nematerialusis turtas yra amortizuojamas tiesiogiai proporcingu metodu per numatytą naudingo tarnavimo laiką.

Ilgalaikio nematerialiojo turto grupė	Amortizacijos laikotarpis
Programinė įranga	3 metai

Ilgalaikis materialusis turtas

Ilgalaikiu materialiuoju turtu laikomas turtas, kurį Bendrovė valdo ir kontroliuoja, iš kurio tikisi gauti ekonominės naudos būsimaisiais laikotarpiais, kuris bus naudojamas ilgiau nei vienerius metus, kurio įsigijimo savikainą galima patikimai nustatyti ir kurio vertė didesnė už nustatytą minimalią 289,62 euro turto vertę. Tokia minimali turto vertė yra nustatyta visam ilgalaikiam materialiam turtui. Bendrovėje ilgalaikis materialusis turtas nudėvimas taikant tiesinį metodą, likvidacinė vertė nustatoma atskirai kiekvienam turto vienetui ne mažesnė kaip 0,29 euro. Ilgalaikio materialiojo turto

eksploatavimo išlaidos priskiriamos to ataskaitinio laikotarpio, kuriuo jos buvo patirtos, veiklos sąnaudomis.

Pradinę ilgalaikio materialiojo turto vertę sudaro įsigijimo kaina, įskaitant negražinamus įsigijimo mokesčius (išskyrus lengvųjų automobilių PVM) ir visas tiesiogiai priskirtinas išlaidas, susijusias su turto parengimu eksploatacijai arba perkėlimu į jo naudojimo vietą. Išlaidos, tokios kaip remonto ir eksploatacijos, patirtos ilgalaikiam materialiajam turtui pradėjus veikti, paprastai yra apskaitomos to laikotarpio, kai jos buvo patirtos, pelno (nuostolių) ataskaitoje. Tais atvejais, kai galima aiškiai įrodyti, jog šių išlaidų dėka padidės ekonominė nauda iš šio ilgalaikio materialiojo turto panaudojimo ir/arba pailgės jo numatytas ekonominio tarnavimo laikas, išlaidos yra kapitalizuojamos, pridodant jas prie ilgalaikio materialiojo turto įsigijimo vertės.

Po pradinio pripažinimo ilgalaikis materialusis turtas yra apskaitomas įsigijimo verte atėmus sukauptą nusidėvėjimą ir įvertinus vertės sumažėjimo nuostolius.

Bendrovės ilgalaikis materialusis turtas įsigijus ar pasigaminus registruojamas apskaitoje įsigijimo (pasigaminimo) savikaina, o finansinėje atskaitomybėje parodomas likutine verte.

Ilgalaikio materialiojo turto remonto darbų rezultatai ir jų apskaita:

Pailgina turto naudingo tarnavimo laiką ir pagerina naudingąsias savybes.	Darbų verte didinama turto įsigijimo savikaina ir patikslinamas naudingo tarnavimo laikotarpis
Pagerina turto naudingąsias savybes.	Darbų verte didinama turto įsigijimo savikaina
Pailgina turto naudingo tarnavimo laiką	Darbų verte didinama turto įsigijimo savikaina ir patikslinamas naudingo tarnavimo laikotarpis
Nepagerina naudingųjų turto savybių ir nepailgina naudingo tarnavimo laiko, tik palaiko tinkamą jam eksploatuoti būklę	Darbų vertė pripažįstama ataskaitinio laikotarpio veiklos sąnaudomis.

Nusidėvėjimas skaičiuojamas taikant tiesiogiai proporcingą (tiesinį) metodą per tokį naudingo tarnavimo laiką:

Ilgalaikio materialiojo turto grupės	Įvertinimas	Vidutinio naudingo tarnavimo laikas (metai)
Pastatai ir statiniai	Įsigijimo kaina	8-64
Mašinos ir įrengimai	Įsigijimo kaina	5-30
Transporto priemonės	Įsigijimo kaina	4-15
Kita įranga, prietaisai, įrengimai ir įrankiai	Įsigijimo kaina	3-7

Naudingo tarnavimo laikas yra reguliariai peržiūrimas, užtikrinant, kad nusidėvėjimo terminas atitinka numatomą ilgalaikio materialiojo turto naudingo tarnavimo laikotarpį. Nusidėvėjimas pradedamas skaičiuoti nuo kito mėnesio 1 d. pradėjus jį naudoti įmonės veikloje ir nebeskaičiuojamas nuo kito mėnesio 1 d. po jo nurašymo ar perleidimo. Nusidėvėjimo suma pripažįstama sąnaudomis kiekvieną ataskaitinį laikotarpį.

Kai turtas parduodamas arba nurašomas, jo įsigijimo vertė ir sukauptas nusidėvėjimas buhalterinėse sąskaitose yra eliminuojami, o pardavimo pelnas ar nuostoliai apskaitomi pelno (nuostolių) ataskaitoje.

Nebaigta statyba apskaitoma įsigijimo verte. Ją sudaro statybos, statinių ir įrenginių vertė bei kitos tiesiogiai priskirtinos išlaidos. Nebaigtos statybos nusidėvėjimas neskaičiuojamas tol, kol statyba nėra baigta, ir turtas nepradėtas naudoti.

Atsargos

Atsargos apskaitoje įvertinamos įsigijimo savikaina, o finansinėse ataskaitose parodomas įsigijimo savikaina arba galimo realizavimo verte, atsižvelgiant į tai, kuri yra mažesnė. Grynoji realizacinė vertė yra pardavimo kaina, esant įprastinėmis verslo sąlygomis. Atsargos yra apskaitomos nuolat apskaitomų atsargų būdu. Apskaičiuojant sunaudotų atsargų savikainą taikomas FIFO būdas (darant prielaidą, kad pirmiausiai sunaudojamos anksčiausiai įsigytos atsargos). Atsargų atsivežimo išlaidos nurašomos į sąnaudas, kai suma nereikšminga arba įtraukiamos į jų savikainą, jei suma yra reikšminga.

Atliekant metinę inventurizaciją arba, vadovaujantis įmonės vadovo įsakymu, sudarant metinę finansinę atskaitomybę, atsargos nukainuojamos iki grynosios galimo realizavimo vertės. Nukainojimas vykdomas pagal kiekvieną atsargų vienetą. Užsigulėjusios ir daugiau, kaip du kalendorinius metus, atsargos yra nukainojamos 50 proc., o kitais finansiniais metais nurašoma likusi nukainuota vertė.

Gautinos sumos ir suteiktos paskolos

Gautinos sumos pirminio pripažinimo metu yra įvertinamos įsigijimo savikaina. Vėliau trumpalaikės gautinos sumos yra apskaitomos įvertinus jų vertės sumažėjimą, o ilgalaikės gautinos sumos ir suteiktos paskolos – diskontuota verte, atėmus vertės sumažėjimo nuostolius.

Pinigai ir pinigų ekvivalentai

Pinigus sudaro pinigai kasoje ir banko sąskaitose. Pinigų ekvivalentai yra trumpalaikės, labai likvidžios investicijos, lengvai konvertuojamos į žinomą pinigų sumą. Tokių investicijų terminas neviršija trijų mėnesių, o vertės pokyčių rizika yra labai nežymi.

Pinigų srautų ataskaitoje pinigų ir jų ekvivalentus sudaro pinigai kasoje ir banko einamosiose sąskaitose.

Įstatinis kapitalas

Įstatinio kapitalo dydis yra lygus visų Bendrovės pasirašytų akcijų nominalių verčių sumai. Įstatinio kapitalo sąskaitoje registruojama tik akcijų nominalioji vertė. Įstatinio kapitalo vertė turi atitikti Valstybės įmonės Registrų centro duomenis. Kiti rezervai sudaromi tik įstatų nustatyta tvarka.

Nepaskirstytasis pelnas (nuostoliai)

Ankstesnių metų nepaskirstytasis pelnas (nuostoliai) tiesiogiai didinamas (mažinamas), registruojant esminių klaidų taisymo ir apskaitos politikos pakeitimo rezultata.

Pelno paskirstymas Bendrovės apskaitoje registruojamas tada, kai savininkas Tauragės rajono savivaldybės administracija priima sprendimą pelną paskirstyti, neatsižvelgiant į tai, kada jis buvo uždirbtas.

Pelno paskirstymu laikoma tik dividendų paskelbimas ir rezervų formavimas. Paramos, labdaros teikimas, tantjemų, premijų išmokėjimas pagal Verslo apskaitos standartų nuostatas pripažįstamas ataskaitinio laikotarpio veiklos sąnaudomis.

Dotacijos, subsidijos

Dotacijos yra registruojamos apskaitoje gavus finansavimą ilgalaikio turto įsigijimui ir mažinamos priskaičiavus iš dotacijos lėšų įsigyto turto nusidėvėjimą. Kiek yra apskaičiuojama ilgalaikio turto nusidėvėjimo, tokia suma yra mažinama dotacijos suma bei nusidėvėjimo sąnaudos.

Subsidijos gaunamos nuostolių dengimui, negautų pajamų ar patirtų sąnaudų kompensavimui.

Įsipareigojimai

Įsipareigojimai pripažįstami apskaitoje ir atvaizduojami balanse, kai įmonė įgyja prievoles, kurios turės būti įvykdytos.

Įsipareigojimai apskaitoje ir finansinėse ataskaitose įvertinami vadovaujantis 18 – tojo Lietuvos finansinės atskaitomybės standarto „Finansinis turtas ir finansiniai įsipareigojimai“ nuostatomis, pradžioje registruojant įsigijimo savikaina, vėliau įvertinant amortizuota verte.

Įsipareigojimai skirstomi į ilgalaikius ir trumpalaikius. Ilgalaikiai įsipareigojimai – tai įmonės įsipareigojimai tiekėjams, kredito institucijoms, kitiems tretiesiems asmenims, jeigu jie turi būti apmokėti vėliau nei per vienerius metus nuo ataskaitinių finansinių metų pabaigos. Trumpalaikiai įsipareigojimai – tai įmonės įsipareigojimai, kurie turi būti įvykdyti ne vėliau kaip einančiais po ataskaitinių finansiniais metais. Skolinimosi išlaidos pripažįstamos sąnaudomis, kai patiriamos. Palūkanos, pelnas ar nuostoliai, susiję su įsipareigojimais, pripažįstami ataskaitinio laikotarpio sąnaudomis ar pajamomis.

Atidėjiniai

Atidėjinys būtų apskaitomas tada ir tik tada, jei dėl įvykio praeityje Bendrovė turėtų teisinį įsipareigojimą ar neatšaukiamą pasižadėjimą, ir tikėtina, kad jam įvykdyti būtų reikalingi ekonominė nauda teikiantys išteklių, ir įsipareigojimo sumą būtų galima patikimai įvertinti.

Pelno mokestis

Einamųjų metų pelno mokestis yra mokamas atsižvelgiant į apmokestinamąjį pelną. Apmokestinamasis pelnas skiriasi nuo pelno, pateikto pelno (nuostolių) ataskaitoje dėl Lietuvos Respublikos pelno mokesčio įstatyme numatytų reikalavimų, nustatant apmokestinamąjį pelną. Pelno mokesčio sąnaudos apskaičiuojamos naudojant pelno mokesčio tarifą, galiojusį finansinės būklės ataskaitos sudarymo datą. Nuo 2010 m. sausio 1 d. Lietuvos Respublikos įmonėms taikomas pelno mokesčio tarifas yra 15 proc.

Atidėtasis pelno mokestis yra pripažįstamas tada, kai atsiranda reikšmingi laikinieji skirtumai tarp turto ir įsipareigojimų apskaitinės vertės finansinėse ataskaitose ir jų atitinkamos mokestinės bazės. Atidėtojo pelno mokesčio įsipareigojimai yra bendrai pripažįstami visiems laikiniams skirtumams, o atidėtojo pelno mokesčio turtas pripažįstamas tik ta dalimi, kuri tikėtinai ateityje sumažins turimą apmokestinamąjį pelną realizuojant laikinuosius skirtumus.

Pajamų pripažinimas

Pajamomis laikomas tik įmonės ekonominės naudos padidėjimas. Pajamomis nepripažįstamos trečiųjų asmenų vardu surinktos sumos, taip pat pridėtinės vertės mokestis, kadangi tai nėra gaunama ekonominė nauda ir šios sumos nedidina nuosavo kapitalo.

Pajamos Bendrovėje pripažįstamos kaupimo principu ir registruojamos apskaitoje ir pateikiamos finansinėje atskaitomybėje tuomet, kai paslaugos suteiktos, darbai atlikti, o pajamų suma gali būti patikimai įvertinta.

Pagrindinės veiklos pajamoms priskiriamos keleivių vežimo pajamos reguliariais maršrutais, užsakomaisiais maršrutais ir kitos paslaugos.

Kitos veiklos pajamoms priskiriamos iš netipinės veiklos uždirbtos pajamos, taip pat pavienių, atsitiktinių operacijų rezultatai (pvz.: ilgalaikio materialiojo turto perleidimo pelnas).

Finansinės ir investicinės veiklos pajamoms priskiriamos gautos palūkanos, baudos, delspinigiai, teigiama valiutos kurso pasikeitimo įtaka.

Sąnaudų pripažinimas

Sąnaudos Bendrovėje pripažįstamos vadovaujantis kaupimo ir palyginimo principais tuo ataskaitiniu laikotarpiu, kai uždirbamos su jomis susijusios pajamos, neatsižvelgiant į pinigų išleidimo laiką. Tais atvejais, kai per ataskaitinį laikotarpį padarytų išlaidų neįmanoma tiesiogiai susieti su konkrečių pajamų uždirbimu ir jos ateinančiais laikotarpiais neduos pajamų, šios išlaidos pripažįstamos sąnaudomis tą patį laikotarpį, kada buvo patirtos. Parduotų prekių savikaina nustatoma FIFO metodu. Savikainos apskaičiavimas atliekamas kompiuterinės programos pagalba.

Pardavimo savikainą sudaro atsargų, atsarginių dalių ir kuro nurašymas, autobusų vairuotojų ir techninio personalo darbo užmokestis su mokesčiais, gamybinių pastatų, transporto priemonių ir įrengimų nusidėvėjimas, kitos savikainos sąnaudos.

Bendrosios ir administracinės sąnaudos sudaro administracijos darbo užmokestis su mokesčiais, ilgalaikio materialinio turto nusidėvėjimas, žemės nuomos mokestis, draudimo sąnaudos, kitos bendrosios ir administracinės sąnaudos, veiklos mokesčiai ir finansinio audito sąnaudos. Bendrovės apskaitos politikoje nėra numatyta atskirai išskirti pardavimo sąnaudas, kadangi tokių sąnaudų, tiesiogiai susijusių su pardavimo proceso organizavimu, nėra. Iš bendrųjų administracinių sąnaudų išskirti vien tik pardavimo veiklai skirtas sąnaudas būtų sudėtinga.

Kitos veiklos sąnaudoms priskiriamos ilgalaikio turto nurašymas.

Finansinės ir investicinės veiklos sąnaudos sudaro palūkanos už lizingą ir paskolas, baudos ir delspinigiai ir neigiama valiutos kurso pasikeitimo įtaka.

Nuomos apskaita

Nuoma yra pripažįstama finansine nuoma, kai pagal nuomos sąlygas yra perduodama iš esmės visa turto nuosavybės rizika ir nauda. Visos kitos nuomos yra klasifikuojamos kaip veiklos nuoma.

Įmonė kaip nuomotojas. Pajamos iš veiklos nuomos yra pripažįstamos tiesiogiai proporcingu metodu per visą atitinkamos nuomos laikotarpį. Pradinės tiesioginės išlaidos, susijusios su derybomis ir veiklos nuomos suderinimu, yra pridedamos prie nuomojamo turto balansinės vertės ir yra pripažįstamos tiesiogiai proporcingu metodu per nuomos laikotarpį.

Įmonė kaip nuomininkas. Finansine nuoma išsinuomotas turtas pirminio pripažinimo metu yra pripažįstamas kaip Įmonės turtas verte, lygia išsinuomoto turto tikrajai vertei nuomos pradžioje, arba, jei mažesnė, dabartine minimalių nuomos įmokų verte. Atitinkamas nuomotojo įsipareigojimas yra pateikiamas balanse kaip finansinės nuomos įsipareigojimas.

Nuomos mokėjimai yra paskirstomi tarp finansinių sąnaudų ir neapmokėtų įsipareigojimų mažinimo taip, kad atspindėtų pastovų įsipareigojimo gražos rodiklį nuo neapmokėto įsipareigojimų likučio. Finansinės sąnaudos yra nedelsiant pripažįstamos pelnu ar nuostoliais. Neapibrėžti nuomos mokesčiai yra pripažįstami sąnaudomis tuo laikotarpiu, kuriuo jos patirtos.

Veiklos nuomos mokėjimai yra apskaitomi sąnaudomis pelno (nuostolių) ataskaitoje, tiesiogiai proporcingu metodu per nuomos laikotarpį, nebent labiau tiktų taikyti kitą sistemingą būdą, laiko atžvilgiu labiau tinkantį ekonominės naudos iš išnuomoto turto gavimui atspindėti. Neapibrėžti veiklos nuomos mokesčiai yra pripažįstami sąnaudomis tuo laikotarpiu, kuriuo jos patirtos.

Užsienio valiutos

Užsienio valiuta išreikšti sandoriai apskaitomi pagal sandorio dieną galiojusį oficialų valiutų keitimo kursą. Pelnas ir nuostoliai iš tokių sandorių bei iš užsienio valiuta išreikšto turto ir įsipareigojimų likučių perkainojimo balanso dienai yra apskaitomi pelno (nuostolių) ataskaitoje. Tokie likučiai perkainojami pagal ataskaitinio laikotarpio pabaigos valiutų keitimo kursą.

Segmentai

Atsižvelgiant į Lietuvos Respublikos kelių transporto kodekso (toliau – Kodeksas) 2019 m. rugsėjo 26 d. pakeitimo įstatymą Nr. XIII-2444, kuriuo pakeistas Kodekso 11 straipsnis, nuo 2020 m. sausio 1 d. Bendrovė, kaip Autobusų stoties valdytoja, privalo užtikrinti, kad autobusų stoties valdytojo funkcijas atliekančio padalinio apskaita būtų atskirta nuo padalinių, kurie vykdo Kodekso 8 straipsnio 1 dalyje nurodytą keleivių vežimo kelių transporto priemonėmis už atlygį veiklą, apskaitos, ir teikti komercinės veiklos finansinę informaciją finansinių ataskaitų rinkiniuose pagal 34-ąjį verslo apskaitos standartą „Segmentų atskleidimas finansinėse ataskaitose“, kad būtų užtikrinama galimybė palyginti įmonės finansinių ataskaitų duomenis.

Turto vertės sumažėjimas

Turto vertės sumažėjimas yra įvertinamas tuomet, kai įvykiai ar aplinkybės parodo, kad turto vertė gali neatsipirkti. Kai apskaitinė vertė viršija turto atsipirkimo vertę, vertės sumažėjimas apskaitomas pelno (nuostolių) ataskaitoje. Vertės sumažėjimo, apskaityto ankstesniais laikotarpiais, atstatymas apskaitomas, kai yra požymių, kad pripažintas nuostolis dėl turto vertės sumažėjimo nebeegzistuoja ar reikšmingai sumažėjo. Atstatymas yra apskaitomas pelno (nuostolių) ataskaitoje tame pačiame straipsnyje, kuriame buvo apskaitytas vertės sumažėjimo nuostolis.

Įvertinimų naudojimas rengiant finansines ataskaitas

Rengiant finansines ataskaitas pagal Verslo apskaitos standartus vadovybei reikia padaryti tam tikras prielaidas ir įvertinimus, kurie įtakoja pateiktas turto, įsipareigojimų, pajamų bei sąnaudų sumas bei neapibrėžtumų atskleidimą. Šių finansinių ataskaitų reikšmingos sritys, kuriose naudojami įvertinimai, apima nusidėvėjimą ir vertės sumažėjimo įvertinimus. Ateityje įvyksiantys įvykiai gali pakeisti prielaidas, naudotas atliekant įvertinimus. Tokių įvertinimų pasikeitimų rezultatas bus apskaitomas finansinėse ataskaitose, kai bus nustatytas.

Neapibrėžtumai

Neapibrėžti įsipareigojimai nėra pripažįstami finansinėse ataskaitose. Jie yra aprašomi finansinėse ataskaitose, išskyrus tuos atvejus, kai tikimybė, kad ekonominę naudą duodantys ištekliai bus prarasti, yra labai maža.

Neapibrėžtas turtas finansinėse ataskaitose nėra pripažįstamas, tačiau jis yra aprašomas finansinėse ataskaitose tuomet, kai yra tikėtina, kad bus gautos pajamos arba ekonominė nauda.

Poataskaitiniai įvykiai

Poataskaitiniai įvykiai, kurie suteikia papildomos informacijos apie Bendrovės padėtį finansinių ataskaitų sudarymo dieną (koreguojantys įvykiai), finansinėse ataskaitose yra atspindimi. Poataskaitiniai įvykiai, kurie nėra koreguojantys įvykiai, yra aprašomi pastabose, kai tai yra reikšminga.

3. AIŠKINAMOJO RAŠTO PASTABOS

3.1. Klaidų taisymas

Sudarant 2023 m. gruodžio 31 d. finansines ataskaitas, Bendrovė nustatė, kad 2022 metais į apskaitą nebuvo įtrauktos pavėluotai gautos pirkimo sąskaitos. Šios sąskaitos į apskaitą įtrauktos 2023 metais, tačiau tai buvo 2022 metų sąnaudos, todėl 2023 metų finansinėse ataskaitose buvo koreguota lyginamoji informacija, t.y. 2022 m. gruodžio 31 d. duomenys. Dėl šios priežasties balanso 2022 metų stulpelyje 229 Eur sumažėjo Kitos gautinos sumos, 109 Eur padidėjo Skolos tiekėjams, 322 Eur sumažėjo nepaskirstytas pelnas ir 16 Eur sumažėjo Pelno mokesčio įsipareigojimai. Pelno (nuostolių) ataskaitoje 90 Eur padidėjo Pardavimo savikaina ir 248 Eur padidėjo Bendrosios ir administracinės sąnaudos, 16 Eur sumažėjo Pelno mokesčiai ir 322 Eur sumažėjo 2022 metų grynas pelnas.

Toliau pateikiama informacija, kaip dėl klaidų taisymo keitėsi lyginamųjų metų, t.y. 2022 metų duomenys balanse:

2023 12 31 Balanse pateikti lyginamosios informacijos (2022-12-31) duomenys iki koregavimų ir po koregavimų:

Eil. Nr.	Koreguojamo straipsnio pavadinimas	2022-12-31 duomenys iki klaidų taisymo	Koregavimo suma	2022-12-31 duomenys po klaidų taisymo
B.	TRUMPALAIKIS TURTAS	266 126	(229)	265 897
2.	PER VIENUS METUS GAUTINOS SUMOS	39 476	(229)	39 247
2.4.	Kitos gautinos sumos	5 422	(229)	5 193
D.	NUOSAVAS KAPITALAS	166 899	(322)	166 577
5.	NEPASKIRSTYTASIS PELNAS (NUOSTOLIAI)	(328 782)	(322)	(329 104)
5.1.	Ataskaitinių metų pelnas (nuostoliai)	13 439	(322)	13 117
G.	MOKĖTINOS SUMOS IR KITI ĮSIPAREIGOJIMAI	975 236	+93	975 329
2.	PER VIENUS METUS MOKĖTINOS SUMOS IR KITI TRUMPALAIKIAI ĮSIPAREIGOJIMAI	533 351	+93	533 444
2.4.	Skolos tiekėjams	143 386	+109	143 495
2.8.	Pelno mokesčio įsipareigojimai	997	(16)	981

2023 12 31 Pelno (nuostolių) ataskaitoje pateikti lyginamosios informacijos (2022-12-31) duomenys iki koregavimų ir po koregavimų:

Eil. Nr.	Koreguojamo straipsnio pavadinimas	2022-12-31 duomenys iki klaidų taisymo	Koregavimo suma	2022-12-31 duomenys po klaidų taisymo
2.	Pardavimo savikaina	(943 968)	+90	(944 058)
6.	Bendrosios administracinės sąnaudos	(195 243)	+248	(195 491)
13.	PELNAS (NUOSTOLIAI) PRIĖŠ APMOKESTINIMĄ	14 436	(338)	14 098
14.	Pelno mokesčiai (atidėtojo pelno mokesčio pajamos)	997	(16)	981
15.	GRYNASIS PELNAS (NUOSTOLIAI)	13 439	(322)	13 117

3.2. Ilgalaikis nematerialusis turtas

1 lentelė. Ilgalaikio nematerialiojo turto pokytis

Pavadinimai	Programinė įranga	Iš viso
a) Įsigijimo savikaina		
2021 m. gruodžio 31 d.	10 246	10 246
2022 metų pokyčiai:		
- turto įsigijimas 2022 m.	-	-
- perleistas ir nurašytas turtas (-)	-	-
2022 m. gruodžio 31 d.	10 246	10 246
2023 m. pokyčiai:		
- turto įsigijimas 2023 m.	-	-
- perleistas ir nurašytas turtas (-)	-	-
2023 m. gruodžio 31 d.	10 246	10 246
b) Amortizacija		
2021 m. gruodžio 31 d.	10 020	10 020
2022 metų pokyčiai:		
- 2022 metų amortizacija	223	223
- perleisto ir nurašyto turto amortizacija (-)	-	-
2022 m. gruodžio 31 d.	10 243	10 243
2023 metų pokyčiai:		
- 2023 metų amortizacija	-	-
- perleisto ir nurašyto turto amortizacija (-)	-	-
2023 m. gruodžio 31 d.	10 243	10 243
c) Likutinė vertė 2023 m. gruodžio 31 d. (a) - (b)	3	3
Likutinė vertė 2022 m. gruodžio 31 d.	3	3
Likutinė vertė 2021 m. gruodžio 31 d.	226	226

2023 metais Bendrovė programinės įrangos neįsigijo, 2023 metais Bendrovė naudojo visiškai amortizuotą programinę įrangą.

3.3. Ilgalaikis materialusis turtas

2 lentelė. Ilgalaikio materialiojo turto pokytis

Pavadinimas	Pastatai ir statiniai	Mašinos ir įrenginiai	Transporto priemonės	Kita įranga, prietaisai, įrankiai ir įrenginiai	Iš viso
a) Įsigijimo savikaina					
2021 m. gruodžio 31 d.	446 369	71 928	3 145 654	67 972	3 731 923
2022 metų pokyčiai:					
- turto įsigijimas	-	1 306	578 000	3 001	582 307
- perleistas ir nurašytas turtas (-)	(6 166)	-	(74 913)	(1 553)	(82 632)
2022 m. gruodžio 31 d.	440 203	73 234	3 648 741	69 420	4 231 598
2023 metų pokyčiai:					
- turto įsigijimas		70 201	3 435 894	7 058	3 513 153
- perleistas ir nurašytas turtas (-)		(1 800)	(77 161)		(78 961)
2023 m. gruodžio 31 d.	440 203	141 635	7 007 474	76 478	7 665 790
b) Nusidėvėjimas					
2021 m. gruodžio 31 d.	287 033	59 240	1 642 591	60 888	2 049 752
2022 metų pokyčiai:					
- finansinių metų nusidėvėjimas	5 843	7 740	449 326	2 734	465 643
- perleisto ir nurašyto turto nusidėvėjimas (-)	(2 435)		(74 912)	(1 552)	(78 899)

2022 m. gruodžio 31 d.	290 441	66 980	2 017 005	62 070	2 436 496
2023 metų pokyčiai:					
- finansinių metų nusidėvėjimas	5 441	9 133	720 338	4 126	739 038
- perleisto ir nurašyto turto nusidėvėjimas (-)			(77 160)		(77 160)
2023 m. gruodžio 31 d.	295 882	76 113	2 660 183	66 196	3 098 374
c) Likutinė vertė 2023 m. gruodžio 31 d. (a)-(b)	144 321	65 522	4 347 291	10 282	4 567 416
Likutinė vertė 2022 m. gruodžio 31 d.	149 762	6 254	1 631 736	7 350	1 795 102
Likutinė vertė 2021 m. gruodžio 31 d.	159 336	12 688	1 503 063	7 084	1 682 171

2023 metais Bendrovė įsigijo ilgalaikio materialiojo turto už 3 513 153 Eur. Mašinų ir įrengimų straipsnyje atvaizduota už 70 201 Eur pastatyta ir pradėta eksploatuoti saulės elektrinė. Transporto priemonės straipsnyje parodytus 3 435 894 Eur įsigijimus sudaro 11 vnt. elektra varomų autobusų, kurie buvo įsigyti pagal 2018 m. Europos Sąjungos fondų investicijų programą. Kitos įrangos straipsnyje už 7 058 Eur buvo įsigyta tachografas, tachografo duomenų skaitytuvai, mobilieji telefonai, oro kondicionierius bei kita įranga, skirta autobusų remontui.

2023 m. Bendrovė pardavė nebenaudojamą ilgalaikį turtą (2 vnt. autobusų), kurio likutinė vertė 1 Eur, gautas 4 800 Eur pelnas, kuris pelno (nuostolių) ataskaitoje parodytas Kitos veiklos straipsnyje.

2023 m. Bendrovė nurašė nenaudojamą ilgalaikį turtą ir pridavė į metalo laužą, už kurį gauta 240 Eur. Ilgalaikio turto įsigijimo savikaina 1 800 Eur, Bendrovė patyrė 1 560 Eur nuostolį, kurį nurašė į bendrąsias ir administracines sąnaudas, o gautos 240 Eur pajamos pelno (nuostolio) ataskaitoje parodytos Kitos veiklos straipsnyje.

Bendrovės ilgalaikio materialiojo turto nusidėvėjimo sąnaudos per 2023 m. sudarė 739 038 Eur (2022 m. – 465 643 Eur), iš kurių 447 451 Eur buvo apskaityta pardavimo savikainoje, o likusi dalis veiklos sąnaudose.

Dalis Bendrovės ilgalaikio materialiojo ir nematerialiojo turto yra visiškai nusidėvėjęs, tačiau vis dar naudojamas veikloje. Žemiau lentelėje pateikiama informacija apie visiškai nudėvėtą ilgalaikį turtą, kuris dar yra naudojamas Bendrovės veikloje.

3 lentelė. Naudojamas nusidėvėjęs ilgalaikis materialusis ir nematerialusis turtas

Pavadinimas	Įsigijimo savikaina	Įsigijimo savikaina
	2023 12 31	2022 12 31
Programinė įranga	10 246	10 246
Pastatai ir statiniai	98 893	98 893
Transporto priemonės	594 951	671 632
Mašinos ir įrengimai	67 059	30 062
Kita įranga, prietaisai, įrankiai ir įrengimai	56 806	56 032
Iš viso	827 955	866 865

Atliekant metinę ilgalaikio materialiojo turto inventorizaciją, turto nuvertėjimo požymių nebuvo nustatyta.

Bendrovė veikloje naudoja ir jai nuosavybės teise nepriklausantį turtą. 2023 m. Bendrovė su Tauragės Jovarų pagrindinės mokyklos sudarė mokinių vežimo ir mokyklinių autobusų techninio aptarnavimo

sutartį pagal kurią sutartyje numatytos paslaugos teikiamo paslaugos gavėjui nuosavybės teise priklausančiu mokykliniu autobusu, sutartis galioja kol šalys ją nutyrauks. Taip pat iš VŠĮ „Žaliosis regionas“ pagal panaudos sutartį buvo gautas neatlygintinai valdyti ir naudoti 41 komplektą techninės įrangos autobusams. Komplektą sudaro kompiuterinis kasos aparatas, komposteris bei borto kompiuteris, bendra perimtos įrangos vertė be PVM – 142 434 Eur, sutartis galioja iki 2028 m. rugpjūčio 31 d.

3.4. Žaliavos, medžiagos ir komplektavimo detalės

4 lentelė. Žaliavų, medžiagų ir komplektavimo detalių pokytis

Atsargų grupės	2023 m. gruodžio 31 d.	2022 m. gruodžio 31 d.
Trumpalaikis turtas	734	939
Žaliavos ir atsargos	43 229	27 371
Kuras	4 608	6 058
Atsargų vertės koregavimas (-)		-
Iš viso	48 571	34 368

Žaliavų grupėje yra apskaitomos įvairios atsarginės detalės, medžiagos, padangos ir tepalai. Kadangi atsargos nėra sandėliuojamos, o perkama tiek, kiek reikalinga veiklos vykdymui, nuvertėjusių atsargų nėra. Atsargų balansinė vertė neviršija jų galimo realizavimo vertės. Įkeistų bei esančių pas trečiuosius asmenis atsargų taip pat nėra.

3.5. Sumokėti avansai

5 lentelė. Sumokėtų avansų pokytis

Rodikliai	2023 m. gruodžio 31 d.	2022 m. gruodžio 31 d.
Išankstiniai apmokėjimai tiekėjams	10 744	229
Iš viso	10 744	229

Išankstinių apmokėjimų straipsnyje yra parodyti išankstiniai apmokėjimai tiekėjams už paslaugas, didžiąją dalį išankstinių apmokėjimų – 10 624 Eur sudaro išankstinis apmokėjimas AB ESO už projektą galios didinimui objekte.

3.6. Pirkėjų skolos

6 lentelė. Pirkėjų skolų pokytis

Straipsnis	2023 m. gruodžio 31 d.	2022 m. gruodžio 31 d.
Pirkėjų skolos	58 545	34 054
Vertės sumažėjimas (-)	-	-
Iš viso	58 545	34 054

Didžiąją dalį pirkėjų skolų sudarė savivaldybių bei Lietuvos transporto saugos administracijos skolos už kompensacijas dėl lengvatinių keleivių vežimo – 41 939 Eur. Kitos pirkėjų skolos už suteiktas paslaugas tokias kaip reklaminio ploto nuoma, teritorijos nuoma, siuntų pervežimo paslaugos, autotransporto priemonių remonto paslaugos ir pan.

3.7. Kitos gautinos sumos

7 lentelė. Kitų gautinų sumų pokytis

Kitos gautinos sumos	2023 m. gruodžio 31 d.	2022 m. gruodžio 31 d.
Atskaitingų asmenų skola įmonei	1 872	1 250
Grąžintinas PVM mokestis	193 213	2 061
Kt. gautinos sumos	666	-
Iš anksto sumokėtas pelno mokestis		1 882
Iš viso	195 751	5 193

Atskaitingų asmenų skola įmonei 2023 m. gruodžio 31 d. sudarė 1 872 Eur, t. y. Bendrovės išduota keičiama moneta darbuotojams, kurie dirba su kasos aparatais. Grąžintinas PVM mokestis 2023 m. gruodžio 31 d. sudarė 193 213 Eur, suma ženkliai padidėjusi lyginant su 2022 m., nes 2023 m. gruodžio mėnesį buvo pirkti 3 vnt. elektrinių autobusų.

3.8. Pinigai ir pinigų ekvivalentai

8 lentelė. Pinigų ir pinigų ekvivalentų pokytis

Pinigų buvimo vieta	2023 m. gruodžio 31 d.	2022 m. gruodžio 31 d.
Pinigai banke	242 359	180 325
Pinigai kasoje	13 184	11 687
Pinigai kelyje	26	41
Iš viso	255 569	192 053

Pinigai banke sudaro 94,83 proc. visų Bendrovės pinigų. Pinigus kelyje sudaro pinigai, atsiskaitant banko kortele, kurie balanso sudarymo dieną nebuvo įskaityti į Bendrovės atsiskaitomąją sąskaitą banke.

3.9. Ateinančių laikotarpių sąnaudos ir sukauptos pajamos

9 lentelė. Ateinančių laikotarpių sąnaudų ir sukauptų pajamų pokytis

Rodikliai	2023 m. gruodžio 31 d.	2022 m. gruodžio 31 d.
Iš anksto apmokėtos sąnaudos	38 555	17 998
Atostoginiai už būsimus laikotarpius	1 219	1 178
Iš viso	39 774	19 176

Iš anksto apmokėtas sąnaudas sudaro draudimų, įvairių prenumeratų, kelių vinječių bei kt. paslaugų sąnaudos. Per atskaitinį laikotarpį jos padidėjo 117,91 proc., tokį didelį pokytį lėmė per 2023 m. įsigytų naujų elektrinių autobusų Kasko draudimai.

3.10. Rezervai

Pagal Lietuvos Respublikos akcinių bendrovių įstatymą iš nepaskirstytojo pelno turi būti formuojamas privalomasis rezervas, kol jo dydis pasieks 10 proc. įstatinio kapitalo dydžio. Kadangi Bendrovė dirbo

nuostolingai ir paskirstytojo pelno suma balanse neigiama, privalomasis rezervas nėra pakankamai suformuotas, kaip numatyta LR Akcinių bendrovių įstatyme.

3.11. Nepaskirstytasis pelnas (nuostoliai)

2023 metų pradžioje ankstesniųjų metų nuostolio likutis sudarė 329 104 Eur. Bendrovė 2023 uždirbo pelno prieš apmokestinimą 183 476 Eur, apskaičiuotos pelno mokesčio sąnaudos sudaro 7 965 Eur, todėl grynasis 2023 metų veiklos rezultatas yra 175 511 Eur pelnas. 2023 metų pabaigoje Bendrovės bendras veiklos rezultatas yra 153 593 Eur nuostolis.

10 lentelė. Pelno (nuostolių) paskirstymo projektas

Straipsniai	Suma, Eur
Nepaskirstytas rezultatas – pelnas (nuostolis) praėjusių finansinių metų pabaigoje	(329 104)
Grynasis finansinių metų rezultatas – pelnas (nuostolis)	175 511
Paskirstytinas rezultatas – pelnas (nuostolis) finansinių metų pabaigoje	(153 593)
Akcininkų įnašai nuostoliams dengti	
Pervedimai iš rezervų	
Paskirstytinas pelnas	(153 593)
Pelno paskirstymas:	
- į privalomus rezervus	
- į kitus rezervus	
- dividendai	
- įstatinio kapitalo didinimui	
Nepaskirstytasis rezultatas – pelnas (nuostoliai) finansinių metų pabaigoje	(153 593)

3.12. Dotacijos

1.) 2018 m. kovo 19 d. pasirašyta partnerystės sutartis tarp Tauragės rajono savivaldybės administracijos ir UAB Tauragės autobusų parko dėl projekto „Tauragės miesto viešojo susisiekimo parko transporto priemonių atnaujinimas“ pagal 2016 m. gruodžio 8 d. Lietuvos Respublikos susisiekimo ministro įsakymu Nr. 3-421(1.5E) „Dėl 2014-2020 metų Europos Sąjungos fondų investicijų veiksmų programos 4 prioriteto „Energijos efektyvumo ir atsinaujinančių išteklių energijos gamybos ir naudojimo skatinimas“ 04.5.1-TID_R-518 priemonės „Vietinio susisiekimo viešojo transporto priemonių parko atnaujinimas“ projektų finansavimo sąlygų aprašo patvirtinimo. Pagal šią sutartį 2021 metais įsigyti 3 elektra varomi autobusai, 2022 - 2 elektra varomi autobusai, o 2023 metais - 11 elektra varomų autobusų.

Pagal šią sutartį įsigytų autobusų nusidėvėjimas 2023 metais apskaičiuotas 581 174 Eur suma (2022 m. – 310 161 Eur), todėl šia suma buvo sumažinta gautos dotacijos suma bei nusidėvėjimo sąnaudos.

2.) Bendrovė 2021 m. vadovaudamasi Lietuvos Respublikos aplinkos ministro 2021 m. birželio 16 d. įsakymu Nr. D1-365 patvirtintu Klimato kaitos programos priemonės „Atsinaujinančių energijos šaltinių (saulės, vėjo) panaudojimas juridinių asmenų elektros energijos poreikiams“ tvarkos aprašu pateikė paraišką Aplinkos projektų valdymo agentūrai (APVA) dėl saulės elektrinės įsirengimo. 2023 m. Bendrovė įgyvendino projekto sąlygas ir įsirengė 96,25 kW galios saulės elektrinę, bei gavo dotaciją 23 678 Eur sumai. 2023 metais saulės elektrinei apskaičiuota 2 220 Eur nusidėvėjimo.

11 lentelė. Gautos/gautinos ir panaudotos dotacijos už 2022 metus suvestinė

Dotacijos paskirtis	Likutis nepanaudotos dotacijos 2022 12 31	Gauta/gautina dotacija 2023 metais	Panaudota dotacija 2023 metais	Likutis nepanaudotos dotacijos 2023 12 31
1	2	3	4	2+3-4
16 vnt. autobusų gauti pagal projektą „Tauragės miesto viešojo susisiekimo parko transporto priemonių atnaujinimas“	1 129 035	3 245 094	581 174	3 792 955
Saulės elektrinės įrengimui		23 678	2 220	21 458
Iš viso:	1 129 035	3 268 772	583 394	3 814 413

3.13. Gautas finansavimas negautoms pajamoms bei patirtoms sąnaudoms kompensuoti

2023 metais viešosios paslaugos buvo teikiamos pagal 2017 m. rugsėjo 7 d. pasirašytą sutartį su Tauragės rajono savivaldybės administracija. Pagal šią sutartį yra mokamas atlygis už nuostolingus vietinio susisiekimo maršrutus.

2023 metais lėšos kompensavimui už nuostolingus vietinio susisiekimo maršrutus sudarė 957 151 Eur (2022 m. – 646 826 Eur), šia suma buvo sumažintos pardavimo savikaina bei bendrosios ir administracinės sąnaudos.

2010 metais pasirašyta sutartis su Tauragės rajono savivaldybės administracija dėl ilgalaikio materialiojo turto, perduodamo Bendrovei, eksploatavimo. Pagal šią sutartį Bendrovė įsipareigojo eksploatuoti Tauragės autobusų stotį ir užtikrinti autobusų keleivių aptarnavimą bei reguliarių autobusų eismą. Tauragės rajono savivaldybės administracija įsipareigojo Bendrovei atlyginti už Tauragė autobusų stoties eksploataciją susidariusius nuostolius.

2023 metais gauta 48 436 Eur (2022 m. – 140 386) kompensavimui už perduoto ilgalaikio materialiojo turto eksploatavimą, šia suma buvo sumažintos pardavimo savikaina bei bendrosios ir administracinės sąnaudos.

3.14. Skoliniai įsipareigojimai - lizingas (finansinė nuoma)

2017-2018 m. Bendrovė pasirašė finansinės nuomos (lizingo) sutartis su AB SEB banku, dėl autobusų įsigijimo finansavimo. Finansinės nuomos terminas 5 metai (iki 2023 m.), palūkanų norma 1,7 proc. 2018 m. Bendrovė pasirašė finansinės nuomos (lizingo) sutartis su AB Šiaulių banku, dėl autobusų įsigijimo finansavimo. Finansinės nuomos terminas 10 metų (iki 2028 m.), palūkanų norma 2,7 proc.

11 lentelė. Finansinės nuomos (lizingo) įmokos ateityje pagal minėtas finansinės nuomos sutartis

Rodikliai	2023 m. gruodžio 31 d.	2022 m. gruodžio 31 d.
Per vienerius metus	168 974	208 715
AB SEB bankas	34 747	62 293
AB Šiaulių bankas	134 226	146 422
Po vienerių metų	265 231	430 642
AB SEB bankas	4 162	38 629
AB Šiaulių bankas	261 069	392 013
Iš viso	434 205	639 357

Bendrovės įsipareigojimų pagal lizingo sutartis vykdymas yra užtikrintas nuomotojo teise į lizingo būdu įsigyjamą turtą, kurio likutinė vertė 2023 m. gruodžio 31 d. sudarė 553 610 Eur. Pagal vienos iš finansinės lizingo sutarties sąlygas yra įkeistas Bendrovei nuosavybės teise priklausantis nekilnojamas turtas, kurio likutinė vertė 2023 m. gruodžio 31 d. buvo 137 483 Eur, bei žemės sklypo nuomos teisė. Bendrovės finansinės nuomos palūkanų sąnaudos 2023 metais sudarė 30 168 Eur (2022 metais – 20 555 Eur).

3.15. Skolos kredito įstaigoms

2023 m. gegužės 4 d. Bendrovė sudarė finansavimo paslaugų (kreditavimo) sutartį su AB Šiaulių banku, kurios panaudojimo paskirtis saulės elektrinės įsigijimo finansavimas. Pagal šią sutartį Bendrovė gavo 76 000 Eur finansavimą, kurį privalės gražinti iki 2027 m. lapkričio 1 d., sutartyje numatyta palūkanų dalis 6 mėn. EURIBOR + 3,80 proc., per 2023 metus priskaičiuota palūkanų sąnaudų 2 439 Eur. 2023 metais 23 730 Eur kredito buvo gražinta.

12 lentelė. Finansinių įsipareigojimų įmokos pagal finansines sutartis

Rodikliai	2022 m. gruodžio 31 d.	2022 m. gruodžio 31 d.
Per vienerius metus	13 345	-
Po vienerių metų	38 925	-
Iš viso	52 270	-

3.16. Kitos mokėtinos sumos ir ilgalaikiai įsipareigojimai

2020 m. liepos 29 d. Valstybinio socialinio draudimo fondo valdyba prie Socialinės apsaugos ir darbo ministerijos priėmė sprendimą dėl „UAB Tauragės autobusų parkas valstybinio socialinio draudimo įmokų įsiskolinimo sumokėjimo atidėjimo supaprastinta tvarka“. Bendrovės iki 2021 m. liepos 19 d. susidaręs socialinio draudimo įmokų įsiskolinimas 29 992,79 Eur atidėtas iki 2025 m. liepos 20 d., pradėdant mokėjimą nuo 2021 m. liepos 20 d. ir mokant pagal atidėjimo grafiką kas mėnesį.

13 lentelė. Kitų mokėtinų sumų ir ilgalaikių įsipareigojimų įmokos pagal priimtą sprendimą

Rodikliai	2022 m. gruodžio 31 d.	2022 m. gruodžio 31 d.
Per vienerius metus	7 500	7 500
Po vienerių metų	3 743	11 243
Iš viso	11 243	18 743

Per vienerius metus mokėtina suma parodoma *Su darbo santykiais susiję įsipareigojimai* straipsnyje.

3.17. Skolos tiekėjams ir gauti avansai

14 lentelė. Skolų tiekėjams ir gautų avansų pokytis

Rodikliai	2023 m. gruodžio 31 d.	2022 m. gruodžio 31 d.
Skolos tiekėjams	306 450	143 495
Gauti avansai	1 927	18
Iš viso	308 377	143 513

Tiekėjų skoloms netaikomos palūkanos, jos paprastai padengiamos per 15-90 dienų. 2023 m. gruodžio 31 d. didžiąją Bendrovės skolų tiekėjams dalį sudarė mokėtinos sumos už degalus, atsargines detales, medžiagas, numatomos įmokos už draudimus bei skola autobusų tiekėjams, kuri sudengiama pasirašius mokesstinės nepriemokos (ar jos dalies) perėmimo sutartį.

3.18. Su darbo santykiais susiję įsipareigojimai

15 lentelė. Su darbo santykiais susijusių įsipareigojimų pokytis

Rodikliai	2023 m. gruodžio 31 d.	2022 m. gruodžio 31 d.
Mokėtini atlyginimai	54 258	44 387
Mokėtinos socialinio draudimo įmokos	29 024	31 434
Mokėtinas gyventojų pajamų mokestis	35 038	32 456
Išskaitytos sumos pagal vykdomus raštus	-	212
Atostoginių kaupiniai	89 699	67 134
Priskaitymai Sodrai nuo kaupinių	1 588	1 188
Iš viso	209 607	176 811

3.19. Kitos mokėtinos sumos ir trumpalaikiai įsipareigojimai

16 lentelė. Kitų mokėtinų sumų ir trumpalaikių įsipareigojimų pokytis

Rodikliai	2023 m. gruodžio 31 d.	2022 m. gruodžio 31 d.
Kiti mokesčiai	3 233	2 996
Kitos mokėtinos sumos	867	428
Iš viso	4 100	3 424

2023 m. gruodžio 31 d. Bendrovės kitų mokesčių sumą sudarė aplinkos teršimo mokestis (2 958 Eur) ir nekilnojamo turto mokestis (275 Eur). Kitos mokėtinos sumos, tai mokėtinos sumos UAB Tauragės autobusų parko profesiniai sąjungai.

3.20. Sukauptos sąnaudos ir ateinančių laikotarpių pajamos

17 lentelė. Sukaupytų sąnaudų ir ateinančių laikotarpių pajamų pokytis

Rodikliai	2023 m. gruodžio 31 d.	2022 m. gruodžio 31 d.
Ateinančių laikotarpių pajamos	113	37
Iš viso	113	37

Ateinančių laikotarpių pajamas sudaro gauti kiti išankstiniai apmokėjimai už mėnesinius bilietus, elektroninius bilietus.

3.21. Pardavimo pajamos

18 lentelė. Pardavimo pajamų pokytis

Eil. Nr.	Pajamos	2023 metai	2022 metai
1.	Keleivių pervežimų pajamos	993 003	845 638
2.	Užsakomųjų maršrutų pajamos	250 088	213 253

3.	Autobusų stoties veiklų pajamos	96 743	87 770
4.	Garažo paslaugų, nuomos pajamos	32 666	20 031
	Iš viso pajamos	1 372 500	1 166 692

Per ataskaitinį laikotarpį pajamos didėjo 205 808 Eur (17,6 proc.). Bendrovės pagrindinės veiklos (keleivių pervežimo) pajamos didėjo 17,4 proc. (147 365 Eur). Užsakomųjų maršrutų pajamos didėjo 17,3 proc. (36 835 Eur). Autobusų stoties veiklų pajamos didėjo 10,2 proc. (8 973 Eur). Garažo paslaugų, nuomos pajamos didėjo 63,1 proc. (12 635 Eur).

3.22. Pardavimo savikaina

19 lentelė. Pardavimo savikainos pokytis

Eil. Nr.	Savikainos sąnaudos	2023 metai	2022 metai
1.	Darbo užmokesčio ir soc. draudimo sąnaudos	935 558	752 155
2.	Nusidėvėjimas	718 333	447 451
3.	Degalai	321 675	361 654
4.	Medžiagos, atsarginės dalys, padangos ir kt.	82 322	79 337
5.	Kitos sąnaudos	74 836	61 032
6.	Tarpininkavimo sąnaudos	12 501	11 092
7.	Autobusų stoties paslaugų ir siuntų sąnaudos	52 529	44 603
	Iš viso pardavimo savikainos sąnaudų	2 197 753	1 757 324
8.	Nuostolingų maršrutų kompensavimas	(666 133)	(486 282)
9.	Perduoto ilgalaikio turto eksploatavimo kompensavimas	(15 849)	(16 823)
10.	Iš dotacijos lėšų įsigyto ilgalaikio turto nusidėvėjimo kompensavimas	(581 174)	(310 161)
	Iš viso pardavimo savikainos sąnaudų	934 598	944 058

Bendrovės pardavimo savikaina atėmus sąnaudų kompensavimo ir subsidijų sumas 2023 metais, lyginant su 2022 m., mažėjo 1,00 proc. Darbo užmokesčio ir socialinio draudimo sąnaudos sudaro 42,6 proc. visų pardavimo savikainos sąnaudų. Dėl naujai įsigytų autobusų 80,9 proc. nusidėvėjimo sąnaudų per 2023 metus buvo sumažintos dėl pasirašytos projekto įgyvendinimo kompensavimo tvarkos.

3.23. Bendrosios ir administracinės sąnaudos

20 lentelė. Bendrųjų ir administracinių sąnaudų pokytis

Eil. Nr.	Bendrosios ir administracinės sąnaudos	2023 metai	2022 metai
1.	Administracijos darbo užmokesčio ir soc. draudimo sąnaudos	314 406	285 806
2.	Atostoginių kaupiniai su mokesčiais	22 965	10 380
3.	Ilgalaikio turto nusidėvėjimo sąnaudos	20 706	18 415
4.	Žemės nuomos mokesčio sąnaudos	2 045	2 045
5.	Draudimo sąnaudos	65 335	43 267

6.	Kitos bendrosios ir administracinės sąnaudos	131 248	120 765
7.	Veiklos mokesčių sąnaudos	5 163	6 413
	Iš viso sąnaudų	561 868	487 091
8.	Nuostolingų maršrutų kompensavimas	(291 018)	(160 544)
9.	Perduoto ilgalaikio turto eksploatavimo kompensavimas	(32 587)	(123 563)
10.	Subsidijos mažinančios darbo užmokesčio sąnaudas	-	(7 493)
11.	Iš dotacijos lėšų įsigyto ilgalaikio turto nusidėvėjimo kompensavimas	(2 220)	-
	Iš viso sąnaudų	236 043	195 491

Bendrovės bendrosios ir administracinės sąnaudos atėmus sąnaudų kompensavimo ir subsidijų sumas 2023 metais, lyginant su 2022 m., didėjo 20,9 proc, t. y. 40 799 Eur. Darbo užmokesčio ir socialinio draudimo sąnaudos sudaro 56,2 proc., o kitos bendrosios ir administracinės sąnaudos – 43,8 proc. visų bendrųjų ir administracinių sąnaudų.

3.24. Kitos veiklos rezultatai

21 lentelė. Kitos veiklos rezultatų pokytis

Rodikliai	2023 metai	2022 metai
Ilgalaikio materialiojo turto pardavimo pelnas (nuostolis)	4 800	6 600
Kitos pajamos (metalo laužo pardavimas)	240	1 497
Kitos veiklos rezultatas	5 040	8 097

Kitos veiklos rezultatą 2023 m. sudarė pelnas iš metalo laužo ir ilgalaikio turto pardavimo.

3.25. Palūkanų ir kitos panašios pajamos

22 lentelė. Palūkanų ir kitų panašių pajamų pokytis

Rodikliai	2023 metai	2022 metai
Baudų, delspinigių pajamos	11 300	-
Finansinių pajamų iš viso	11 300	-

Per 2023 metus Bendrovė gavo pajamų iš baudų. Baudos buvo skirtos elektrinių autobusų tiekėjams už sutartinių įsipareigojimų neįvykdymą.

3.26. Palūkanų ir kitos panašios sąnaudos

23 lentelė. Palūkanų ir kitų panašių pajamų/sąnaudų pokytis

Rodikliai	2023 metai	2022 metai
Palūkanų už lizingą ir paskolą sąnaudos	32 608	20 648
Baudos, delspinigiai	2 112	455

Neigiama valiutos kurso pasikeitimo įtaka	3	39
Finansinių sąnaudų iš viso	34 723	21 142

Palūkanų sąnaudos per 2023 m. padidėjo 57,9 proc. Viso palūkanų ir kitos panašios sąnaudos didėjo 13 581 Eur.

3.27. Pelno mokestis

24 lentelė. Pelno mokesčio apskaičiavimas

Apmokestinamasis pelnas	2023 metai	2022 metai
Metų rezultatas prieš apmokestinimą	183 476	14 098
Neleidžiamos sąnaudos (pagal LR pelno mokesčio įstatymą)	5 828	7 710
Neapmokestinamos pajamos	(11 300)	-
Atskaitoma paramos suma	(1 000)	-
Mokestinio laikotarpio veiklos pelnas	177 004	21 808
Iš veiklos pelno atskaityta veiklos nuostolių suma	(123 903)	(15 266)
Apmokestinamasis metų rezultatas	53 101	6 542
Pelno mokesčio sąnaudos, taikant 15 proc. tarifą	7 965	981

Kadangi Bendrovė praėjusiais ataskaitiniais laikotarpiais buvo patyrusi veiklos nuostolį, todėl 2023 m. skaičiuojant apmokestinamąjį pelną, iš veiklos pelno atskaityta veiklos nuostolių suma sudarė 123 903 Eur, t. y. ne daugiau nei 70 proc. apmokestinamojo pelno dydžio.

Kadangi nuolatiniai skirtumai tarp finansinio ir apmokestinamojo pelno yra nereikšmingi, Bendrovė atidėtojo pelno mokesčio neskaičiuoja.

3.28. Nuoma, panauda

Bendrovė veikloje naudoja ir jai nuosavybės teise nepriklausantį turtą. 2023 m. Bendrovė su Tauragės Jovarų pagrindinės mokyklos sudarė mokinių vežimo ir mokyklinių autobusų techninio aptarnavimo sutartį pagal kurią sutartyje numatytos paslaugos teikiamo paslaugos gavėjui nuosavybės teise priklausančiu mokykliniu autobusu, sutartis galioja kol šalys ją nutrauks. Taip pat iš VŠĮ „Žalioji regionas“ pagal panaudos sutartį buvo gautas neatlygintinai valdyti ir naudoti 41 komplektą techninės įrangos autobusams. Komplektą sudaro kompiuterinis kasos aparatas, komposteris bei borto kompiuteris, bendra perimtos įrangos vertė be PVM – 142 434 Eur, sutartis galioja iki 2028 m. rugpjūčio 31 d.

3.29. Užbalansiniai įsipareigojimai ir neapibrėžtumai

UAB Tauragės autobusų parkas gautų kreditų ir lizingų užtikrinimui bankų naudai yra įkeitusi kilnojamą turtą – įsigytas transporto priemonės, kurių likutinė vertė 2023 m. gruodžio 31 d. – 553 610 Eur. Suteiktų garantijų nėra.

3.30. Susijusių šalių sandoriai

Šalys yra laikomos susijusiomis, kai viena šalis turi galimybę kontroliuoti kitą atskirai arba kartu su kita šalimi, arba gali daryti reikšmingą įtaką kitai šaliai priimant finansinius ir veiklos sprendimus. Su Bendrove susijusiais asmenimis laikomas Bendrovės akcininkas – Tauragės rajono savivaldybės

administracija bei Bendrovės vadovai – direktoriaus pavaduotojas, laikinai einantis direktoriaus pareigas.

Su Tauragės rajono savivaldybės administracija 2023 m. ir 2022 m. buvo vykdomas paslaugų teikimas:

1. Užsakomųjų maršrutų apyvarta per 2023 m. sudarė 20 166 Eur (2022 m. – 24 575 Eur);
2. Keleivinio transporto vietinio susisiekimo maršrutų vežėjo transporto lengvatų negautų pajamų atlyginimas bei keleivių be lengvatų negautų pajamų atlyginimas pagal Tauragės rajono savivaldybės tarybos 2020 m. liepos 29 d. sprendimą Nr. 1-231, 2020 m. gruodžio 16 d. sprendimą Nr. 1-337 ir 2021 m. gruodžio 22 d. sprendimą Nr. 1-332 per 2023 m. sudarė 485 016 Eur (2022 m. – 442 985 Eur).
3. Už suteiktas paslaugas Tauragės rajono savivaldybė Bendrovei buvo skolinga 2023 m. gruodžio 31 d. 11 248 Eur (2022 m. gruodžio 31 d. 1 250 Eur).

Vadovybės darbo užmokestis ir kitos išmokos

2023 m. Bendrovės vadovybei nebuvo suteikta jokių paskolų, garantijų, nebuvo jokių kitų išmokėtų ar priskaičiuotų sumų ar turto perleidimo. Bendrovės vadovybę 2023 metų pabaigoje sudarė – 1 darbuotojas – direktoriaus pavaduotojas, laikinai einantis direktoriaus pareigas. Žemiau pateikiama informacija apie Bendrovės vadovų darbo užmokestį.

25 lentelė. Sandoriai su Bendrovės vadovais

Rodikliai	Finansiniai metai	Praėję finansiniai metai	Likutis finansinių metų pabaigoje
A. Per metus priskaičiuotos sumos, susijusios su darbo santykiais:	48 092	55 686	
1) pagrindinis darbo užmokestis	48 092	40 915	
2) išeitinės kompensacijos		3 594	
3) kompensacijos už nepanaudotas atostogas		11 177	
4) premijos			
5) kitos priskaičiuotos sumos, susijusios su darbo santykiais			
Vidutinis vadovų skaičius per metus	1	1	X

3.31. Segmentų apskaita

Atsižvelgiant į Lietuvos Respublikos kelių transporto kodekso (toliau – Kodeksas) 2019 m. rugsėjo 26 d. pakeitimo įstatymą Nr. XIII-2444, kuriuo pakeistas Kodekso 11 straipsnis, nuo 2020 m. sausio 1 d. Bendrovė, kaip Autobusų stoties valdytoja, privalo užtikrinti, kad autobusų stoties valdytojo funkcijas atliekančio padalinio apskaita būtų atskirta nuo padalinių, kurie vykdo Kodekso 8 straipsnio 1 dalyje nurodytą keleivių vežimo kelių transporto priemonėmis už atlygį veiklą, apskaitos, ir teikti komercinės veiklos finansinę informaciją finansinių ataskaitų rinkiniuose 34-ąjį verslo apskaitos standartą „Segmentų atskleidimas finansinėse ataskaitose“, kad būtų užtikrinama galimybė palyginti įmonės finansinių ataskaitų duomenis.

26 lentelė. Autobusų stoties, kaip atskiro segmento, balanso duomenys

Rodikliai	2023 metai	2022 metai
Ilgalaikis turtas	5 510	5 440
Nematerialusis turtas	3	3
Programinė įranga	3	3
Materialusis turtas	5 507	5.437
Mašinos ir įranga	0	792
Kiti įrenginiai, prietaisai ir įrankiai	5 507	4.645
Trumpalaikis turtas	250	250
Žaliavos, medžiagos ir komplektavimo detalės	250	250
Per vienerius metus gautinos sumos	11 078	12.233
Pirkėjų skolos	10 678	11.833
Kitos gautinos sumos	400	400
Pinigai ir jų ekvivalentai	400	400
Ateinančių laikotarpių sąnaudos	134	134
Turtas iš viso	17 372	18.457
Nuosavas kapitalas	0	0
Nepaskirstytasis pelnas (nuostoliai)	0	0
Po vienerių metų mokėtinos sumos	0	0
Per vienerius metus mokėtinos sumos	17 372	18.457
Skolos tiekėjams	4 599	10.607
Su darbo santykiais susiję įsipareigojimai	12 773	7.850
Kitos mokėtinos sumos ir trumpalaikiai įsipareigojimai		
Nuosavo kapitalo ir įsipareigojimų iš viso	17 372	18.457

27 lentelė. Autobusų stoties, kaip atskiro segmento, finansiniai duomenys

Rodikliai	2023 metai	2022 metai
Autobusų stoties veiklų pajamos	96 743	87.770
Iš viso pajamų	96 743	87.770
Pardavimo savikainos sąnaudos	111 938	98.851
Darbo užmokesčio ir soc. draudimo sąnaudos	33 975	43.249
AS veiklų sąnaudos	77 963	55.602
Bendrosios ir administracinės sąnaudos	33 241	129.305
Darbo užmokesčio ir soc. draudimo sąnaudos	23 436	87.945
Nusidėvėjimo sąnaudos	302	1.604
Komunalinės sąnaudos	7 489	12.516
Kt. bendrosios ir administracinės sąnaudos	2 014	27.240
Iš viso sąnaudų	145 179	228.155
Pelnas (nuostolis)	(48 436)	(140.386)
Autobusų stoties eksploatavimo išlaidų kompensavimas	48 436	140.386
Rezultatas	0	0

2023 metais autobusų stoties vykdomų veiklų pajamos didėjo 10,2 proc., o sąnaudos mažėjo 36,4 proc.

3.32. Galimi būsimų laikotarpių įsipareigojimai ir pasižadėjimai, poataskaitiniai įvykiai

Garantijų ir laidavimų, išskyrus bankams pagal kredito sutartis Bendrovė niekam nėra suteikusi. Gautų kreditų ir lizingų užtikrinimui bankų naudai Bendrovė yra įkeitusi įsigytas transporto priemones, kurių likutinė vertė 2023 m. gruodžio 31 d. – 553 610 Eur.

Daugiau nuo 2023 m. gruodžio 31 d. iki finansinių ataskaitų sudarymo datos reikšmingų įvykių, galinčių įtakoti 2023 m. gruodžio 31 d. finansines ataskaitas, nebuvo.

L.e.p. direktorius



Rimantas Martinavičius

Vyriausioji buhalterė
(Ataskaitą parengęs asmuo)



Sigita Naujokienė